



Diário Oficial



ELETRÔNICO DO MUNICÍPIO DE JI-PARANÁ

Publicação dos atos oficiais da Prefeitura Municipal de Ji-Paraná, de acordo com a Lei Municipal n.º 3047, de 23/03/2017

ANO XV - DIÁRIO OFICIAL NÚMERO 3203

Ji-Paraná (RO), 22 de janeiro de 2020

SUMÁRIO

RELATÓRIO DE GESTÃO FISCAL.....	PÁG. 01
RELATÓRIO RESUMIDO DA EXECUÇÃO ORÇAMENTÁRIA.....	PÁG. 05
RELATÓRIO DE GESTÃO FISCAL CMJP.....	PÁG. 21

RELATÓRIO DE GESTÃO FISCAL

PREFEITURA MUNICIPAL DE JI-PARANÁ
RELATÓRIO DE GESTÃO FISCAL
DEMONSTRATIVO DA DESPESA COM PESSOAL
ORÇAMENTOS FISCAIS E DA SEGURIDADE SOCIAL
JAN/2019 A DEZ/2019

RGF – ANEXO 1 (LRF, art. 55, inciso I, alínea "a")

RS 1

DESPESA COM PESSOAL	DESPESAS EXECUTADAS (últimos 12 meses)												TOTAL (últimos 12 meses) (a)	INSCRITAS EM RESTOS A PAGAR NÃO PROCESSADOS (b)
	LIQUIDADAS													
	JAN/2019	FEV/2019	MAR/2019	ABR/2019	MAI/2019	JUN/2019	JUL/2019	AGO/2019	SET/2019	OUT/2019	NOV/2019	DEZ/2019		
DESPESA BRUTA COM PESSOAL (I)	9.984.836,62	10.193.499,28	9.984.259,63	10.327.448,86	10.228.267,46	10.699.564,63	11.100.338,74	10.937.318,50	11.087.583,55	11.098.742,18	11.339.234,77	20.680.882,57	137.661.976,79	0,00
Pessoal Ativo	9.467.668,52	9.647.474,56	9.452.658,81	9.795.848,04	9.696.666,64	10.173.759,22	10.573.359,06	10.418.052,76	10.566.730,30	10.578.763,93	10.809.811,60	19.626.581,51	130.807.374,95	0,00
Vencimentos, Vantagens e Outras Despesas Variáveis	8.417.829,03	8.565.638,17	8.341.251,66	8.674.350,66	8.557.804,45	9.020.973,92	9.385.830,84	9.241.556,85	9.392.311,24	9.397.020,72	9.624.370,57	17.371.643,93	115.990.582,04	0,00
Obrigações Patronais	903.383,13	937.777,83	929.573,39	950.696,35	941.734,23	954.075,52	999.359,95	986.856,17	993.252,59	990.417,67	1.002.782,97	1.907.459,64	12.497.369,44	0,00
Benefícios Previdenciários	146.456,36	144.058,56	181.833,76	170.801,03	197.127,96	198.709,78	188.168,27	189.639,74	181.166,47	191.325,54	182.658,06	347.477,94	2.319.423,47	0,00
Pessoal Inativo e Pensionistas	517.168,10	546.024,72	531.600,82	531.600,82	531.600,82	525.805,41	526.979,68	519.265,74	520.853,25	519.978,25	529.423,17	1.054.301,06	6.854.601,84	0,00
Aposentadorias, Reserva e Reformas	410.411,09	431.462,01	424.921,80	424.921,80	424.921,80	419.126,39	420.300,65	413.584,71	414.673,22	413.798,22	423.243,14	842.006,60	5.463.371,43	0,00
Pensões	106.691,41	114.497,11	106.613,42	106.613,42	106.613,42	106.613,42	106.613,43	105.615,43	106.114,43	106.114,43	106.114,43	212.228,86	1.390.443,21	0,00
Outros Benefícios Previdenciários	65,60	65,60	65,60	65,60	65,60	65,60	65,60	65,60	65,60	65,60	65,60	65,60	787,20	0,00
Outras despesas de pessoal decorrentes de contratos de terceirização (§1º do art. 19 da LRF)	0,00	0,00	0,00	0,00	0,00	0,00	0,00	0,00	0,00	0,00	0,00	0,00	0,00	0,00
DESPESAS NÃO COMPUTADAS (II) (§1º do art. 19 da LRF)	1.179.687,35	1.411.553,22	1.241.943,06	1.268.680,42	1.283.244,05	1.416.946,75	1.492.089,52	1.376.031,56	1.429.467,26	1.450.399,05	1.421.220,92	3.146.797,36	18.118.060,52	0,00
Indenizações por Demissão e Incentivos à Demissão Voluntária	44.666,02	266.643,04	95.125,26	127.351,61	67.493,28	89.382,80	152.678,00	95.386,76	137.181,47	159.626,71	114.088,51	132.193,31	1.481.816,77	0,00
Decorrentes de Decisão Judicial de período anterior ao da apuração	0,00	20.234,06	2.074,79	0,00	11.939,08	0,00	2.660,79	0,00	0,00	0,00	4.697,77	0,00	41.606,49	0,00
Despesas de Exercícios Anteriores de período anterior ao da apuração	0,00	0,00	0,00	1.353,07	0,00	0,00	0,00	0,00	0,00	0,00	0,00	0,00	1.353,07	0,00
Inativos e Pensionistas com Recursos Vinculados	663.624,46	690.083,28	713.434,58	701.048,78	728.728,78	724.515,19	715.147,95	708.905,48	702.019,72	711.303,79	712.081,23	1.401.779,00	9.172.672,24	0,00
PACS/PSF (Parecer Prévio nº177/2003/TCE-RO)	265.549,19	301.674,83	294.908,39	290.775,84	309.405,29	343.076,79	356.131,34	339.004,08	341.831,02	335.189,50	312.739,22	599.141,26	4.089.426,75	0,00
Verbas Indenizadoras (Subs, abono, férias, licença 1/3 de férias)	205.847,68	132.918,01	136.400,04	148.151,12	165.677,62	259.971,97	265.471,44	232.735,24	248.435,05	244.279,05	277.614,19	1.013.683,79	3.331.185,20	0,00
DESPESA LÍQUIDA COM PESSOAL (III) = (I-II)	8.805.149,27	8.781.946,06	8.742.316,57	9.058.768,44	8.945.023,41	9.282.617,88	9.608.249,22	9.561.286,94	9.658.116,29	9.648.343,13	9.918.013,85	17.534.085,21	119.543.916,27	0,00
APURAÇÃO DO CUMPRIMENTO DO LIMITE LEGAL												VALOR	% SOBRE RCL	
RECEITA CORRENTE LÍQUIDA - RCL (IV)													252.487.329,94	
(-) Transferências obrigatórias da União relativas às emendas individuais (V) (§13, art. 166 da CF)													0,00	
=RECEITA CORRENTE LÍQUIDA AJUSTADA (VI)													252.487.329,94	
DESPESA TOTAL COM PESSOAL - DTP (VII) = (III + III b)													119.543.916,27	47,35
LIMITE MÁXIMO (VIII) (incisos I, II e III, art. 20 da LRF)													136.343.158,17	54,00
LIMITE PRUDENCIAL (IX) = (0,95 x VIII) (parágrafo único do art. 22 da LRF)													129.526.000,26	51,30
LIMITE DE ALERTA (X) = (0,90 x VIII) (inciso II do §1º do art. 59 da LRF)													122.708.842,35	48,60

Nota:
1 - Durante o exercício, somente as despesas liquidadas são consideradas executadas. No encerramento do exercício, as despesas não liquidadas inscritas em restos a pagar não-processados são também consideradas executadas. Dessa forma, para maior transparência, as despesas executadas estão segregadas em:
a) Despesas liquidadas, consideradas aquelas em que houve a entrega do material ou serviço, nos termos do art. 63 da Lei 4.320/64;
b) Despesas empenhadas mas não liquidadas, inscritas em Restos a Pagar não-processados, consideradas liquidadas no encerramento do exercício, por força inciso II do art.35 da Lei 4.320/64
2 - A Câmara Municipal não gastará mais de setenta por cento de sua receita com folha de pagamento, incluído o gasto com o subsídio de seus Vereadores, nos termos do Art. 29-A da Constituição Federal

SERPRO
Assinado digitalmente por:
SONETE DIOGO PEREIRA
CPF:/CNPJ: 48564028034
Assinado em: 21/01/2020
Sua autenticidade pode ser confirmada no endereço: <http://www.serpro.gov.br/assinador-digital>

SERPRO
Assinado digitalmente por:
MARCITO APARECIDO PINTO
CPF:/CNPJ: 32564583234
Assinado em: 21/01/2020
Sua autenticidade pode ser confirmada no endereço: <http://www.serpro.gov.br/assinador-digital>

SERPRO
Assinado digitalmente por:
LUIZ FERNANDES RIBAS MOTTA
CPF:/CNPJ: 23944595904
Assinado em: 21/01/2020
Sua autenticidade pode ser confirmada no endereço: <http://www.serpro.gov.br/assinador-digital>



PREFEITURA MUNICIPAL DE JI-PARANÁ
RELATÓRIO DE GESTÃO FISCAL
DEMONSTRATIVO DA DÍVIDA CONSOLIDADA
ORÇAMENTOS FISCAIS E DA SEGURIDADE SOCIAL
JANEIRO/2019 A DEZEMBRO/2019

RGF – ANEXO 2 (LRF, art. 55, inciso I, alínea "b")

RS 1

DÍVIDA CONSOLIDADA	SALDO DO EXERCÍCIO ANTERIOR	SALDO DO EXERCÍCIO DE 2019		
		1º Quadrimestre	2º Quadrimestre	3º Quadrimestre
DÍVIDA CONSOLIDADA - DC (I)	31.951.057,58	30.516.143,55	29.374.601,46	30.362.180,97
Dívida Mobiliária	0,00	0,00	0,00	0,00
Dívida Contratual	17.782.592,75	17.438.391,65	17.017.225,14	18.832.873,49
Empréstimos	3.818.889,02	3.763.326,27	3.706.643,91	3.648.422,92
Internos	3.818.889,02	3.763.326,27	3.706.643,91	3.648.422,92
Externos	0,00	0,00	0,00	0,00

Reestruturação da Dívida de Estados e Municípios	0,00	0,00	0,00	0,00
Financiamentos	0,00	0,00	0,00	0,00
Internos	0,00	0,00	0,00	0,00
Externos	0,00	0,00	0,00	0,00
Parcelamento e Renegociação de dívidas	13.963.703,73	13.675.065,38	13.310.581,23	15.184.450,57
De Tributos	7.295.121,01	7.295.121,01	7.295.121,01	8.780.579,84
De Contribuições Previdenciárias	5.872.309,24	5.588.136,89	5.299.990,15	5.150.080,66
De Demais Contribuições Sociais	80.803,41	76.337,41	0,00	0,00
Do FGTS	0,00	0,00	0,00	0,00
Com Instituição Não financeira	715.470,07	715.470,07	715.470,07	1.253.790,07
Demais Dívidas Contratuais	0,00	0,00	0,00	0,00
Precatórios Posteriores a 05/05/2000 (inclusive) - Vencidos e não pagos	14.168.464,83	13.077.751,90	12.357.376,32	11.529.307,48
Outras Dívidas	0,00	0,00	0,00	0,00
DEDUÇÕES (II)	34.891.489,79	52.798.342,78	61.242.805,58	59.824.338,07
Disponibilidade de Caixa	34.891.489,79	52.798.342,78	61.242.805,58	59.824.338,07
Disponibilidade de Caixa Bruta	38.811.540,91	53.202.819,92	61.892.616,34	66.406.108,18
(-) Restos a Pagar Processados	3.920.051,12	404.477,14	649.810,76	6.581.770,11
Demais Haveres Financeiros	0,00	0,00	0,00	0,00
DÍVIDA CONSOLIDADA LÍQUIDA ² (DCL) (III) = (I - II)	-2.940.432,21	-22.282.199,23	-31.868.204,12	-29.462.157,10
RECEITA CORRENTE LÍQUIDA - RCL	229.383.147,31	233.064.572,12	242.420.767,63	252.487.329,94
% da DC sobre a RCL (I/RCL)	13,93	13,09	12,12	12,03
% da DCL sobre a RCL (III/RCL)	-1,28	-9,56	-13,15	-11,67
LIMITE DEFINIDO POR RESOLUÇÃO DO SENADO FEDERAL - <	275.259.776,77	279.677.486,54	290.904.921,16	302.984.795,93
LIMITE DE ALERTA (inciso III do § 1º do art. 59 da LRF) - <108%>	247.733.799,09	251.709.737,89	261.814.429,04	272.686.316,34
OUTROS VALORES NÃO INTEGRANTES DA DC	SALDO DO EXERCÍCIO ANTERIOR	SALDO DO EXERCÍCIO DE 2019		
		1º Quadrimestre	2º Quadrimestre	3º Quadrimestre
PRECATÓRIOS ANTERIORES A 05/05/2000	0,00	0,00	0,00	0,00
PRECATÓRIOS POSTERIORES A 05/05/2000 (Não incluídos na DCL)	0,00	0,00	0,00	0,00
PASSIVO ATUARIAL	221.937.570,10	221.937.570,10	221.937.570,10	226.907.739,29
INSUFICIÊNCIA FINANCEIRA	0,00	0,00	0,00	0,00
DEPÓSITOS E CONSIGNAÇÕES SEM CONTRAPARTIDA	8.446,57	1.589.224,01	1.711.468,92	10.891,03
RP NÃO-PROCESSADOS	6.308.918,80	4.933.800,77	4.334.950,44	12.625.964,34
ANTECIPAÇÕES DE RECEITA ORÇAMENTÁRIA – ARO	0,00	0,00	0,00	0,00
DÍVIDA CONTRATUAL DE PPP	0,00	0,00	0,00	0,00
APROPRIAÇÃO DE DEPÓSITOS JUDICIAIS - LC 151/2015	0,00	0,00	0,00	0,00

SERPRO
Assinado digitalmente por:
SONETE DIOGO PEREIRA
CPF:/CNPJ
48564028034
Assinado em:
21/01/2020
Sua autenticidade pode ser confirmada no endereço:
<<http://www.serpro.gov.br/assinador-digital>>

SERPRO
Assinado digitalmente por:
MARCITO APARECIDO PINTO
CPF:/CNPJ
32554583234
Assinado em:
21/01/2020
Sua autenticidade pode ser confirmada no endereço:
<<http://www.serpro.gov.br/assinador-digital>>

SERPRO
Assinado digitalmente por:
LUIZ FERNANDES RIBAS MOTTA
CPF:/CNPJ
23944595904
Assinado em:
21/01/2020
Sua autenticidade pode ser confirmada no endereço:
<<http://www.serpro.gov.br/assinador-digital>>



PREFEITURA MUNICIPAL DE JI-PARANÁ
RELATÓRIO DE GESTÃO FISCAL
DEMONSTRATIVO DAS GARANTIAS E CONTRAGARANTIAS DE VALORES
ORÇAMENTOS FISCAIS E DA SEGURIDADE SOCIAL
JANEIRO/2019 A DEZEMBRO/2019

RGF – ANEXO 3 (LRF, art. 55, inciso I, alínea "c" e art. 40, § 1º)

RS 1

GARANTIAS CONCEDIDAS	SALDO DO EXERCÍCIO ANTERIOR	SALDO DO EXERCÍCIO DE 2019		
		1º Quadrimestre	2º Quadrimestre	3º Quadrimestre
AOS ESTADOS (I)	0,00	0,00	0,00	0,00
Em Operações de Crédito Externas	0,00	0,00	0,00	0,00
Em Operações de Crédito Internas	0,00	0,00	0,00	0,00
AOS MUNICÍPIOS (II)	0,00	0,00	0,00	0,00
Em Operações de Crédito Externas	0,00	0,00	0,00	0,00



Diário Oficial
ELETRÔNICO DO MUNICÍPIO DE JI-PARANÁ

O DIÁRIO OFICIAL ELETRÔNICO DO MUNICÍPIO DE JI-PARANÁ é um periódico autorizado pela Lei Municipal n.º 3047, de 23/03/2017, para a publicação dos atos oficiais da Prefeitura Municipal de Ji-Paraná.

Coordenação: **Gabinete do Prefeito**
Realização: **Assessoria de Comunicação Social**

PREFEITURA MUNICIPAL DE JI-PARANÁ

CNPJ: 04.092.672/0001-25

End. Av. Dois de Abril, 1701 (Palácio Urupá) - Bairro Dois de Abril - Ji-Paraná - RO

E-mail: decom@ji-parana.ro.gov.br

Página eletrônica: www.ji-parana.ro.gov.br

Todas as matérias para serem publicadas neste Diário Oficial devem ser entregues à Assessoria de Comunicação impereprivelmente até as 13 horas. "Conforme Portaria N.º 011/GAB/PM/JI/2018"

Marcito Pinto
Prefeito

José Roberto França de Andrade
Chefia de Gabinete do Prefeito

Sidney Duarte Barbosa
Procuradoria-Geral do Município

Elias Caetano da Silva
Controladoria-Geral do Município

João Vianney Passos de Souza Junior
Secretaria Municipal de Administração

Pedro Cabeça Sobrinho
Secretaria Municipal de Planejamento

Rafael Martins Papa
Secretaria Municipal de Saúde

Cleberon Littg Bruscke
Secretaria Municipal de Obras e Serviços Públicos

Paola de Barros Silva
Secretaria Municipal de Regularização Fundiária e Habitação

Luiz Fernandes Ribas Motta
Secretaria Municipal de Fazenda

Reinaldo Pereira de Andrade
Secretaria Municipal de Agricultura e Pecuária

Adirço Pedro da Silva
Secretaria Municipal de Indústria e Comércio

Edilaine Alves da Silva Nogueira
Secretaria Municipal de Educação

Kátia Regina Casula
Secretaria Municipal de Meio Ambiente

Seloi Totti
Secretaria Municipal de Esportes e Turismo

Maria Sônia Grande Reigota Ferreira
Secretaria Municipal de Assistência Social

Clederson Viana Alves
Agência Reg. de Ser. Públicos Delegados do Mun. de Ji-Paraná

3º SGT PM Alex Marcos da Silva
Autarquia Municipal de Trânsito e Transporte

Relvanir Celso de Campos
Secretario de Desenvolvimento e Assuntos Estratégicos

Keila Barbosa da Silva
Fundação Cultural

Eliane Cristine Silva
Fundo Municipal de Previdência Social

Carlos Magno Ramos
Secretário Municipal de Governo

Relvanir Celso de Campos
Assessoria de Comunicação Social

Em Operações de Crédito Internas	0,00	0,00	0,00	0,00
ÀS ENTIDADES CONTROLADAS (III)	0,00	0,00	0,00	0,00
Em Operações de Crédito Externas	0,00	0,00	0,00	0,00
Em Operações de Crédito Internas	0,00	0,00	0,00	0,00
POR MEIO DE FUNDOS E PROGRAMAS (IV)	0,00	0,00	0,00	0,00
TOTAL GARANTIAS CONCEDIDAS (V) = (I + II + III + IV)	0,00	0,00	0,00	0,00
RECEITA CORRENTE LÍQUIDA - RCL (VI)	229.383.147,31	233.064.572,12	242.420.767,63	252.487.329,94
% do TOTAL DAS GARANTIAS sobre a RCL	0,00	0,00	0,00	0,00
LIMITE DEFINIDO POR RESOLUÇÃO DO SENADO FEDERAL - <	50.464.292,41	51.274.205,87	53.332.568,88	55.547.212,59
LIMITE DE ALERTA (inciso III do §1º do art. 59 da LRF) - <19,8%>	45.417.863,17	46.146.785,28	47.999.311,99	49.992.491,33

CONTRAGARANTIAS RECEBIDAS	SALDO DO EXERCÍCIO ANTERIOR	SALDO DO EXERCÍCIO DE 2019		
		1º Quadrimestre	2º Quadrimestre	3º Quadrimestre
DOS ESTADOS (VII)	0,00	0,00	0,00	0,00
Em Garantia às operações de Crédito Externas	0,00	0,00	0,00	0,00
Em Garantia às operações de Crédito Internas	0,00	0,00	0,00	0,00
DOS MUNICÍPIOS (VIII)	0,00	0,00	0,00	0,00
Em Garantia às operações de Crédito Externas	0,00	0,00	0,00	0,00
Em Garantia às operações de Crédito Internas	0,00	0,00	0,00	0,00
DAS ENTIDADES CONTROLADAS (IX)	0,00	0,00	0,00	0,00
Em Garantia às operações de Crédito Externas	0,00	0,00	0,00	0,00
Em Garantia às operações de Crédito Internas	0,00	0,00	0,00	0,00
EM GARANTIAS POR MEIO DE FUNDOS E PROGRAMAS (X)	0,00	0,00	0,00	0,00
TOTAL CONTRAGARANTIAS RECEBIDAS (XI) = (VII + VIII + IX)	0,00	0,00	0,00	0,00

SERPRO
Assinado digitalmente por:
SONETE DIOGO PEREIRA
CPF:/CNPJ 48564028034 Assinado em: 21/01/2020
Sua autenticidade pode ser confirmada no endereço:
<<http://www.serpro.gov.br/assinador-digital>>

SERPRO
Assinado digitalmente por:
MARCITO APARECIDO PINTO
CPF:/CNPJ 32554583234 Assinado em: 21/01/2020
Sua autenticidade pode ser confirmada no endereço:
<<http://www.serpro.gov.br/assinador-digital>>

SERPRO
Assinado digitalmente por:
LUIZ FERNANDES RIBAS MOTTA
CPF:/CNPJ 23944595904 Assinado em: 21/01/2020
Sua autenticidade pode ser confirmada no endereço:
<<http://www.serpro.gov.br/assinador-digital>>

FONTE: SCPI - Contabilidade [9.25.25.299], Prefeitura Municipal de Ji-Paraná

Portaria Nº 389 de 2018 - Mapeamento Atualizado 09/2019



PREFEITURA MUNICIPAL DE JI-PARANÁ
RELATÓRIO DE GESTÃO FISCAL
DEMONSTRATIVO DAS OPERAÇÕES DE CRÉDITO
ORÇAMENTOS FISCAIS E DA SEGURIDADE SOCIAL
JANEIRO/2019 A DEZEMBRO/2019

RGF – ANEXO 4 (LRF, art. 55, inciso I, alínea "d" e inciso III alínea "c")

RS

OPERAÇÕES DE CRÉDITO	VALOR REALIZADO	
	No Quadrimestre de Referência	Até o Quadrimestre de Referência (a)
Mobiliária	0,00	0,00
Interna	0,00	0,00
Externa	0,00	0,00
Contratual	0,00	0,00
Interna	0,00	0,00
Empréstimos	0,00	0,00
Aquisição Financiada de Bens e Arrendamento Mercantil Financeiro	0,00	0,00
Antecipação de Receita pela Venda a Termo de Bens e Serviços	0,00	0,00
Assunção, Reconhecimento e Confissão de Dívidas (LRF, art. 29, § 1º)	0,00	0,00
Operações de crédito não sujeitas ao limite para fins de contratação 1 (I)	0,00	0,00
Externa	0,00	0,00
Empréstimos	0,00	0,00
Aquisição Financiada de Bens e Arrendamento Mercantil Financeiro	0,00	0,00
Antecipações de Receitas pela Venda a Termo de Bens e Serviços	0,00	0,00
Assunção, Reconhecimento e Confissão de Dívidas (LRF, art. 29, § 1º)	0,00	0,00
Operações de crédito não sujeitas ao limite para fins de contratação 1 (II)	0,00	0,00
TOTAL (III)	0,00	0,00

APURAÇÃO DO CUMPRIMENTO DOS LIMITES	VALOR	% SOBRE A RCL
RECEITA CORRENTE LÍQUIDA – RCL (IV)	252.487.329,94	100,00
OPERAÇÕES VEDADAS (V)	0,00	0,00
TOTAL CONSIDERADO PARA FINS DA APURAÇÃO DO CUMPRIMENTO DO LIMITE (VI) = (IIIa + V - Ia - IIa)	0,00	0,00
LIMITE GERAL DEFINIDO POR RESOLUÇÃO DO SENADO FEDERAL PARA AS OPERAÇÕES DE CRÉDITO INTERNAS E EXTERNAS	40.397.972,79	16,00
LIMITE DE ALERTA (inciso III do §1º do art. 59 da LRF) - <14,4%>	36.358.175,51	14,40
OPERAÇÕES DE CRÉDITO POR ANTECIPAÇÃO DA RECEITA ORÇAMENTÁRIA	0,00	0,00
LIMITE DEFINIDO POR RESOLUÇÃO DO SENADO FEDERAL PARA AS OPERAÇÕES DE CRÉDITO POR ANTECIPAÇÃO DA RECEITA ORÇAMENTÁRIA	17.674.113,10	7,00

OUTRAS OPERAÇÕES QUE INTEGRAM A DÍVIDA CONSOLIDADA	VALOR REALIZADO	
	No Quadrimestre de Referência	Até o Quadrimestre de Referência (a)
Parcelamentos de Dívidas	0,00	0,00
Tributos	0,00	0,00
Contribuições Previdenciárias	0,00	0,00
FGTS	0,00	0,00
Operações de reestruturação e recomposição do principal de dívidas	0,00	0,00

SERPRO
Assinado digitalmente por:
SONETE DIOGO PEREIRA
CPF:/CNPJ 48564028034 Assinado em: 21/01/2020
Sua autenticidade pode ser confirmada no endereço:
<<http://www.serpro.gov.br/assinador-digital>>

SERPRO
Assinado digitalmente por:
MARCITO APARECIDO PINTO
CPF:/CNPJ 32554583234 Assinado em: 21/01/2020
Sua autenticidade pode ser confirmada no endereço:
<<http://www.serpro.gov.br/assinador-digital>>

SERPRO
Assinado digitalmente por:
LUIZ FERNANDES RIBAS MOTTA
CPF:/CNPJ 23944595904 Assinado em: 21/01/2020
Sua autenticidade pode ser confirmada no endereço:
<<http://www.serpro.gov.br/assinador-digital>>

FONTE: SCPI - Contabilidade [9.25.25.299], Prefeitura Municipal de Ji-Paraná

Portaria Nº 389 de 2018 - Mapeamento Atualizado 09/2019



PREFEITURA MUNICIPAL DE JI-PARANÁ
RELATÓRIO DE GESTÃO FISCAL
DEMONSTRATIVO DA DISPONIBILIDADE DE CAIXA E DOS RESTOS A PAGAR
ORÇAMENTOS FISCAIS E DA SEGURIDADE SOCIAL
Referência: JANEIRO A DEZEMBRO /2019

1 of 1

RGF - ANEXO 5 (LRF, art. 55, Inciso III, alínea "a")

RS 1

DESTINAÇÃO DE RECURSOS	DISPONIBILIDADE DE CAIXA BRUTA (a)	OBRIGAÇÕES FINANCEIRAS				INSUFICIÊNCIA FINANCEIRA VERIFICADA NO CONSÓRCIO PÚBLICO (f)	DISPONIBILIDADE DE CAIXA LÍQUIDA (Antes da inscrição em Restos a Pagar Não Processados) (g) = (a - (b+c+d+e) - f)	RESTOS A PAGAR EMPENHADOS E NÃO LIQUIDADOS DO EXERCÍCIO (h)	EMPENHOS NÃO CANCELADOS (Não inscritos por Insuficiência Financeira) (i)	DISPONIBILIDADE DE CAIXA LÍQUIDA (Após a inscrição em Restos a Pagar Não Processados) (j) = (g - h)
		Restos a Pagar Liquidados e Não Pagos		Restos a Pagar Empenhados e Não Liquidados de Exercícios Anteriores (d)	Demais Obrigações Financeiras (e)					
		De Exercícios Anteriores (b)	Do Exercício (c)							
TOTAL DOS RECURSOS NÃO VINCULADOS - Con	18.394.744,64	140.073,29	1.488.390,82	0,00	0,00	0,00	16.766.280,53	496.302,92	0,00	16.269.977,61
Recursos Ordinários	18.394.744,64	140.073,29	1.488.390,82	0,00	0,00	0,00	16.766.280,53	496.302,92	0,00	16.269.977,61
Outros Recursos não Vinculados	0,00	0,00	0,00	0,00	0,00	0,00	0,00	0,00	0,00	0,00
TOTAL DOS RECURSOS VINCULADOS (II)	47.785.508,49	149.894,75	4.803.411,25	1.934.390,05	674.923,63	0,00	40.222.888,81	9.969.416,32	0,00	30.253.472,49
Receitas de Impostos e de Transferência de Impostos - Transferências do FUNDEB	7.561.599,41	4.320,18	555.442,80	0,00	0,00	0,00	7.001.836,43	6.983.845,90	0,00	17.990,53
Outros Recursos Vinculados à Educação	929.260,83	0,00	0,00	0,00	0,00	0,00	929.260,83	0,00	0,00	929.260,83
Receitas de Impostos e de Transferência de Impostos - Outros Recursos Vinculados à Saúde	2.049.489,81	111.218,05	18.547,27	1.072.151,75	0,00	0,00	847.572,74	17.364,37	0,00	830.208,37
Recursos Vinculados à Assistência Social	790.301,73	0,00	406.741,29	0,00	0,00	0,00	383.560,44	4.155,17	0,00	379.405,27
Recursos Vinculados ao RPPS - Plano Previdenciário	16.031.057,95	0,00	657.746,90	0,00	0,00	0,00	15.373.311,05	725.466,84	0,00	14.647.844,21
Recursos Vinculados ao RPPS - Plano Financeiro	1.195.927,85	0,00	51.904,57	0,00	0,00	0,00	1.144.023,28	8.445,24	0,00	1.135.578,04
Recursos de Operações de Crédito (exceto vinculados)	789.922,83	0,00	2.864,45	0,00	0,00	0,00	787.058,38	0,00	0,00	787.058,38
Recursos de Alienação de Bens/Ativos	0,00	0,00	0,00	0,00	0,00	0,00	0,00	0,00	0,00	0,00
Outros Recursos Vinculados	17.899,50	34.356,52	0,00	0,00	0,00	0,00	-16.457,02	0,00	0,00	-16.457,02
TOTAL (III) = (I + II)	66.180.253,13	289.968,04	6.291.802,07	1.934.390,05	674.923,63	0,00	56.989.169,34	10.465.719,24	0,00	46.523.450,10

SERPRO
Assinado digitalmente por:
SONETE DIOGO PEREIRA
CPF:/CNPJ 48564028034
Assinado em: 21/01/2020
Sua autenticidade pode ser confirmada no endereço:
<<http://www.serpro.gov.br/assinador-digital>>

SERPRO
Assinado digitalmente por:
MARCITO APARECIDO PINTO
CPF:/CNPJ 32554583234
Assinado em: 21/01/2020
Sua autenticidade pode ser confirmada no endereço:
<<http://www.serpro.gov.br/assinador-digital>>

SERPRO
Assinado digitalmente por:
LUIZ FERNANDES RIBAS MOTTA
CPF:/CNPJ 23944595904
Assinado em: 21/01/2020
Sua autenticidade pode ser confirmada no endereço:
<<http://www.serpro.gov.br/assinador-digital>>

FONTE: SCPI - Contabilidade [9.25.25.299], Prefeitura Municipal de Ji-Paraná

Portaria N° 389 de 2018 - Mapeamento Atualizado 09/2019



PREFEITURA MUNICIPAL DE JI-PARANÁ
RELATÓRIO DE GESTÃO FISCAL
DEMONSTRATIVO SIMPLIFICADO DO RELATÓRIO DE GESTÃO FISCAL
ORÇAMENTOS FISCAIS E DA SEGURIDADE SOCIAL
JANEIRO/2019 A DEZEMBRO/2019

LRF, art. 48 - Anexo 6

RS 1

RECEITA CORRENTE LÍQUIDA	VALOR
Receita Corrente líquida	252.487.329,94
Receita Corrente líquida Ajustada	252.487.329,94

DESPESA COM PESSOAL	VALOR	% SOBRE A RCL
Despesa Total com Pessoal - DTP	119.543.916,27	47,35
Limite Máximo (incisos I, II e III, art. 20 da LRF) - <%>	136.343.158,17	54,00
Limite Prudencial (parágrafo único, art. 22 da LRF) - <%>	129.526.000,26	51,30
Limite de Alerta (inciso II do §1º do art. 59 da LRF) - <%>	122.708.842,35	48,60

DÍVIDA CONSOLIDADA	VALOR	% SOBRE A RCL
Dívida Consolidada Líquida	-29.462.157,10	-11,67
Limite Definido por Resolução do Senado Federal	302.984.795,93	120,00

GARANTIAS DE VALORES	VALOR	% SOBRE A RCL
Total das Garantias Concedidas	0,00	0,00
Limite Definido por Resolução do Senado Federal	55.547.212,59	22,00

OPERAÇÕES DE CRÉDITOS	VALOR	% SOBRE A RCL
Operações de Crédito Internas e Externas	0,00	0,00
Limite Definido pelo Senado Federal para Operações de Crédito Externas e Internas	40.397.972,79	16,00
Operações de Crédito por Antecipação da Receita	0,00	0,00
Limite Definido pelo Senado Federal para Operações de Crédito por Antecipação da Receita	17.674.113,10	7,00

RESTOS A PAGAR	RESTOS A PAGAR EMPENHADOS E NÃO LIQUIDADOS DO EXERCÍCIO	DISPONIBILIDADE DE CAIXA LÍQUIDA (APÓS A INSCRIÇÃO EM RESTOS A PAGAR NÃO PROCESSADOS DO EXERCÍCIO)
Valor Total	10.465.719,24	46.523.450,10

SERPRO
Assinado digitalmente por:
SONETE DIOGO PEREIRA
CPF:/CNPJ 48564028034
Assinado em: 21/01/2020
Sua autenticidade pode ser confirmada no endereço:
<<http://www.serpro.gov.br/assinador-digital>>

SERPRO
Assinado digitalmente por:
MARCITO APARECIDO PINTO
CPF:/CNPJ 32554583234
Assinado em: 21/01/2020
Sua autenticidade pode ser confirmada no endereço:
<<http://www.serpro.gov.br/assinador-digital>>

SERPRO
Assinado digitalmente por:
LUIZ FERNANDES RIBAS MOTTA
CPF:/CNPJ 23944595904
Assinado em: 21/01/2020
Sua autenticidade pode ser confirmada no endereço:
<<http://www.serpro.gov.br/assinador-digital>>

RELATÓRIO RESUMIDO DA EXECUÇÃO ORÇAMENTÁRIA



PREFEITURA MUNICIPAL DE JI-PARANÁ
RELATÓRIO RESUMIDO DA EXECUÇÃO ORÇAMENTÁRIA
BALANÇO ORÇAMENTÁRIO
ORÇAMENTOS FISCAIS E DA SEGURIDADE SOCIAL

1 of 6

PERÍODO: Janeiro a Dezembro 2019/BIMESTRE Novembro - Dezembro

RREO – ANEXO I (LRF, Art. 52, inciso I, alíneas “a” e “b” do inciso II e § 1º)

R\$ 1

RECEITAS	PREVISÃO INICIAL	PREVISÃO ATUALIZADA (a)	RECEITAS REALIZADAS				SALDO A REALIZAR (a-c)
			BIMESTRE (b)	% (b/a)	JAN A DEZ (c)	% (c/a)	
RECEITAS (EXCETO INTRA-ORÇAMENTÁRIAS) (I)	254.350.062,75	270.117.400,11	63.649.180,89	23,56	279.140.955,80	103,34	-9.023.555,69
RECEITAS CORRENTES	238.913.339,47	253.900.844,68	51.589.998,74	20,32	264.671.771,73	104,24	-10.770.927,05
IMPOSTOS, TAXAS E CONTRIBUIÇÕES DE MELHORIA	52.638.114,55	57.414.114,55	10.576.343,09	18,42	56.641.112,09	98,65	773.002,46
Impostos	42.031.705,09	46.807.705,09	9.728.070,00	20,78	46.940.736,86	100,28	-133.031,77
Taxas	10.606.409,46	10.606.409,46	848.273,09	8,00	9.700.375,23	91,46	906.034,23
Contribuição de Melhoria	0,00	0,00	0,00	0,00	0,00	0,00	0,00
CONTRIBUIÇÕES	10.555.174,87	10.555.174,87	3.525.304,80	33,40	13.252.459,60	125,55	-2.697.284,73
Contribuições Sociais	6.407.609,64	6.407.609,64	2.559.231,64	39,94	8.204.690,59	128,05	-1.797.080,95
Contribuições Econômicas	0,00	0,00	0,00	0,00	0,00	0,00	0,00
Contribuições para Entidades Privadas de Serviço Social e de Formação Profissional	0,00	0,00	0,00	0,00	0,00	0,00	0,00
Contribuição para o Custeio do Serviço de Iluminação Pública	4.147.565,23	4.147.565,23	966.073,16	23,29	5.047.769,01	121,70	-900.203,78
RECEITA PATRIMONIAL	11.502.474,66	11.534.474,66	1.021.584,02	8,86	9.801.962,67	84,98	1.732.511,99
Exploração do Patrimônio Imobiliário do Estado	135.486,18	135.486,18	0,00	0,00	0,00	0,00	135.486,18
Valores Mobiliários	11.366.988,48	11.398.988,48	1.021.584,02	8,96	9.801.962,67	85,99	1.597.025,81
Delegação de Serviços Públicos Mediante Concessão, Permissão, Autorização ou Licença	0,00	0,00	0,00	0,00	0,00	0,00	0,00
Exploração de Recursos Naturais	0,00	0,00	0,00	0,00	0,00	0,00	0,00
Exploração do Patrimônio Intangível	0,00	0,00	0,00	0,00	0,00	0,00	0,00
Cessão de Direitos	0,00	0,00	0,00	0,00	0,00	0,00	0,00
Demais Receitas Patrimoniais	0,00	0,00	0,00	0,00	0,00	0,00	0,00
RECEITA AGROPECUÁRIA	0,00	0,00	0,00	0,00	0,00	0,00	0,00
RECEITA INDUSTRIAL	0,00	0,00	0,00	0,00	0,00	0,00	0,00
RECEITA DE SERVIÇOS	290.367,30	290.367,30	16.094,01	5,54	232.360,32	80,02	58.006,98
Serviços Administrativos e Comerciais Gerais	290.367,30	290.367,30	16.094,01	5,54	232.360,32	80,02	58.006,98
Serviços e Atividades Referentes à Navegação e ao Transporte	0,00	0,00	0,00	0,00	0,00	0,00	0,00
Serviços e Atividades referentes à Saúde	0,00	0,00	0,00	0,00	0,00	0,00	0,00
Serviços e Atividades Financeiras	0,00	0,00	0,00	0,00	0,00	0,00	0,00
Outros Serviços	0,00	0,00	0,00	0,00	0,00	0,00	0,00
TRANSFERÊNCIAS CORRENTES	162.679.680,75	172.859.185,96	36.293.003,25	21,00	183.980.852,01	106,43	-11.121.666,05
Transferências da União e de suas Entidades	76.707.466,80	79.449.660,24	19.454.634,23	24,49	82.734.236,58	104,13	-3.284.576,34
Transferências dos Estados e do Distrito Federal e de suas Entidades	55.600.278,17	56.913.914,94	9.794.261,37	17,21	64.352.400,91	113,07	-7.438.485,97
Transferências dos Municípios e de suas Entidades	0,00	0,00	0,00	0,00	0,00	0,00	0,00
Transferências de Instituições Privadas	100.000,00	100.000,00	55.184,02	55,18	154.615,70	154,62	-54.615,70
Transferências de Outras Instituições Públicas	30.271.935,78	36.395.610,78	6.988.923,63	19,20	36.739.598,82	100,95	-343.988,04
Transferências do Exterior	0,00	0,00	0,00	0,00	0,00	0,00	0,00
Transferências de Pessoas Físicas	0,00	0,00	0,00	0,00	0,00	0,00	0,00
Transferências Provenientes de Depósitos Não Identificados	0,00	0,00	0,00	0,00	0,00	0,00	0,00
OUTRAS RECEITAS CORRENTES	1.247.527,34	1.247.527,34	157.669,57	12,64	763.025,04	61,16	484.502,30
Multas Administrativas, Contratuais e Judiciais	737.547,78	737.547,78	72.880,70	9,88	527.987,25	71,59	209.560,53
Indenizações, Restituições e Ressarcimentos	409.979,56	409.979,56	84.788,87	20,68	235.037,79	57,33	174.941,77
Bens, Direitos e Valores Incorporados ao Patrimônio Público	0,00	0,00	0,00	0,00	0,00	0,00	0,00
Demais Receitas Correntes	100.000,00	100.000,00	0,00	0,00	0,00	0,00	100.000,00
RECEITAS DE CAPITAL	15.436.723,28	16.216.555,43	12.059.182,15	74,36	14.469.184,07	89,22	1.747.371,36
OPERAÇÕES DE CRÉDITO	481.021,46	481.021,46	0,00	0,00	0,00	0,00	481.021,46
Operações de Crédito - Mercado Interno	481.021,46	481.021,46	0,00	0,00	0,00	0,00	481.021,46
Operações de Crédito - Mercado Externo	0,00	0,00	0,00	0,00	0,00	0,00	0,00
ALIENAÇÃO DE BENS	0,00	0,00	0,00	0,00	0,00	0,00	0,00
Alienação de Bens Móveis	0,00	0,00	0,00	0,00	0,00	0,00	0,00
Alienação de Bens Imóveis	0,00	0,00	0,00	0,00	0,00	0,00	0,00
Alienação de Bens Intangíveis	0,00	0,00	0,00	0,00	0,00	0,00	0,00
AMORTIZAÇÕES DE EMPRÉSTIMOS	0,00	0,00	0,00	0,00	0,00	0,00	0,00
TRANSFERÊNCIAS DE CAPITAL	14.955.701,82	15.735.533,97	12.059.182,15	76,64	14.469.184,07	91,95	1.266.349,90
Transferências da União e de suas Entidades	13.816.257,75	14.548.563,03	11.097.708,39	76,28	13.087.710,31	89,96	1.460.852,72
Transferências dos Estados e do Distrito Federal e de suas Entidades	1.139.444,07	1.186.970,94	961.473,76	81,00	1.381.473,76	116,39	-194.502,82
Transferências dos Municípios e de suas Entidades	0,00	0,00	0,00	0,00	0,00	0,00	0,00
Transferências de Instituições Privadas	0,00	0,00	0,00	0,00	0,00	0,00	0,00
Transferências de Outras Instituições Públicas	0,00	0,00	0,00	0,00	0,00	0,00	0,00
Transferências do Exterior	0,00	0,00	0,00	0,00	0,00	0,00	0,00
Transferências de Pessoas Físicas	0,00	0,00	0,00	0,00	0,00	0,00	0,00
Transferências Provenientes de Depósitos Não Identificados	0,00	0,00	0,00	0,00	0,00	0,00	0,00
OUTRAS RECEITAS DE CAPITAL	0,00	0,00	0,00	0,00	0,00	0,00	0,00
Integralização do Capital Social	0,00	0,00	0,00	0,00	0,00	0,00	0,00
Remuneração das Disponibilidades do Tesouro	0,00	0,00	0,00	0,00	0,00	0,00	0,00
Resgate de Títulos do Tesouro	0,00	0,00	0,00	0,00	0,00	0,00	0,00
Demais Receitas de Capital	0,00	0,00	0,00	0,00	0,00	0,00	0,00
RECEITAS (INTRA-ORÇAMENTÁRIAS) (II)	8.792.160,76	8.792.160,76	3.993.379,25	45,42	11.408.945,04	129,76	-2.616.784,28
SUBTOTAL DAS RECEITAS (III) = (I + II)	263.142.223,51	278.909.560,87	67.642.560,14	24,25	290.549.900,84	104,17	-11.640.339,97
OPERAÇÕES DE CRÉDITO / REFINANCIAMENTO (IV)	0,00	0,00	0,00	0,00	0,00	0,00	0,00
Operações de Crédito - Mercado Interno	0,00	0,00	0,00	0,00	0,00	0,00	0,00

Exploração de Recursos Naturais	0,00	0,00	0,00	0,00	0,00	0,00	0,00	0,00
Exploração do Patrimônio Intangível	0,00	0,00	0,00	0,00	0,00	0,00	0,00	0,00
Cessão de Direitos	0,00	0,00	0,00	0,00	0,00	0,00	0,00	0,00
Demais Receitas Patrimoniais	0,00	0,00	0,00	0,00	0,00	0,00	0,00	0,00
RECEITA AGROPECUÁRIA	0,00	0,00	0,00	0,00	0,00	0,00	0,00	0,00
RECEITA INDUSTRIAL	0,00	0,00	0,00	0,00	0,00	0,00	0,00	0,00
RECEITA DE SERVIÇOS	0,00	0,00	0,00	0,00	0,00	0,00	0,00	0,00
Serviços Administrativos e Comerciais Gerais	0,00	0,00	0,00	0,00	0,00	0,00	0,00	0,00
Serviços e Atividades Referentes à Navegação e ao Transporte	0,00	0,00	0,00	0,00	0,00	0,00	0,00	0,00
Serviços e Atividades referentes à Saúde	0,00	0,00	0,00	0,00	0,00	0,00	0,00	0,00
Serviços e Atividades Financeiras	0,00	0,00	0,00	0,00	0,00	0,00	0,00	0,00
Outros Serviços	0,00	0,00	0,00	0,00	0,00	0,00	0,00	0,00
TRANSFERÊNCIAS CORRENTES	0,00	0,00	0,00	0,00	0,00	0,00	0,00	0,00
Transferências da União e de suas Entidades	0,00	0,00	0,00	0,00	0,00	0,00	0,00	0,00
Transferências dos Estados e do Distrito Federal e de suas Entidades	0,00	0,00	0,00	0,00	0,00	0,00	0,00	0,00
Transferências dos Municípios e de suas Entidades	0,00	0,00	0,00	0,00	0,00	0,00	0,00	0,00
Transferências de Instituições Privadas	0,00	0,00	0,00	0,00	0,00	0,00	0,00	0,00
Transferências de Outras Instituições Públicas	0,00	0,00	0,00	0,00	0,00	0,00	0,00	0,00
Transferências do Exterior	0,00	0,00	0,00	0,00	0,00	0,00	0,00	0,00
Transferências de Pessoas Físicas	0,00	0,00	0,00	0,00	0,00	0,00	0,00	0,00
Transferências Provenientes de Depósitos Não Identificados	0,00	0,00	0,00	0,00	0,00	0,00	0,00	0,00
OUTRAS RECEITAS CORRENTES	1.781.160,00	1.781.160,00	1.223.235,10	68,68	2.530.824,00	142,09	-749.664,00	
Multas Administrativas, Contratuais e Judiciais	0,00	0,00	0,00	0,00	0,00	0,00	0,00	0,00
Indenizações, Restituições e Ressarcimentos	0,00	0,00	0,00	0,00	0,00	0,00	0,00	0,00
Bens, Direitos e Valores Incorporados ao Patrimônio Público	0,00	0,00	0,00	0,00	0,00	0,00	0,00	0,00
Demais Receitas Correntes	1.781.160,00	1.781.160,00	1.223.235,10	68,68	2.530.824,00	142,09	-749.664,00	
RECEITAS DE CAPITAL	0,00	0,00	0,00	0,00	0,00	0,00	0,00	0,00
OPERAÇÕES DE CRÉDITO	0,00	0,00	0,00	0,00	0,00	0,00	0,00	0,00
Operações de Crédito - Mercado Interno	0,00	0,00	0,00	0,00	0,00	0,00	0,00	0,00
Operações de Crédito - Mercado Externo	0,00	0,00	0,00	0,00	0,00	0,00	0,00	0,00
ALIENAÇÃO DE BENS	0,00	0,00	0,00	0,00	0,00	0,00	0,00	0,00
Alienação de Bens Móveis	0,00	0,00	0,00	0,00	0,00	0,00	0,00	0,00
Alienação de Bens Imóveis	0,00	0,00	0,00	0,00	0,00	0,00	0,00	0,00
Alienação de Bens Intangíveis	0,00	0,00	0,00	0,00	0,00	0,00	0,00	0,00
AMORTIZAÇÕES DE EMPRÉSTIMOS	0,00	0,00	0,00	0,00	0,00	0,00	0,00	0,00
TRANSFERÊNCIAS DE CAPITAL	0,00	0,00	0,00	0,00	0,00	0,00	0,00	0,00
Transferências da União e de suas Entidades	0,00	0,00	0,00	0,00	0,00	0,00	0,00	0,00
Transferências dos Estados e do Distrito Federal e de suas Entidades	0,00	0,00	0,00	0,00	0,00	0,00	0,00	0,00
Transferências dos Municípios e de suas Entidades	0,00	0,00	0,00	0,00	0,00	0,00	0,00	0,00
Transferências de Instituições Privadas	0,00	0,00	0,00	0,00	0,00	0,00	0,00	0,00
Transferências de Outras Instituições Públicas	0,00	0,00	0,00	0,00	0,00	0,00	0,00	0,00
Transferências do Exterior	0,00	0,00	0,00	0,00	0,00	0,00	0,00	0,00
Transferências de Pessoas Físicas	0,00	0,00	0,00	0,00	0,00	0,00	0,00	0,00
Transferências Provenientes de Depósitos Não Identificados	0,00	0,00	0,00	0,00	0,00	0,00	0,00	0,00
OUTRAS RECEITAS DE CAPITAL	0,00	0,00	0,00	0,00	0,00	0,00	0,00	0,00
Integralização do Capital Social	0,00	0,00	0,00	0,00	0,00	0,00	0,00	0,00
Remuneração das Disponibilidades do Tesouro	0,00	0,00	0,00	0,00	0,00	0,00	0,00	0,00
Resgate de Títulos do Tesouro	0,00	0,00	0,00	0,00	0,00	0,00	0,00	0,00
Demais Receitas de Capital	0,00	0,00	0,00	0,00	0,00	0,00	0,00	0,00

FONTE: SCPI - Contabilidade [9.25.25.299], Prefeitura Municipal de Ji-Paraná

Portaria Nº 389 de 2018 - Mapeamento Atualizado 09/2019

PREFEITURA MUNICIPAL DE JI-PARANÁ
RELATÓRIO RESUMIDO DA EXECUÇÃO ORÇAMENTÁRIA
BALANÇO ORÇAMENTÁRIO

ORÇAMENTOS FISCAIS E DA SEGURIDADE SOCIAL

6 of 6

PERÍODO: Janeiro a Dezembro 2019/BIMESTRE Novembro - Dezembro

RREO - ANEXO 1 (LRF, Art. 52, inciso I, alíneas "a" e "b" do inciso II e § 1º)

R\$ Milhares

DESPESAS INTRA-ORÇAMENTÁRIAS	DOTAÇÃO INICIAL	DOTAÇÃO ATUALIZADA	DESPESAS EMPENHADAS		SALDO	DESPESAS LIQUIDADAS		SALDO	DESPESAS PAGAS ATÉ O BIMESTRE	INSCRITAS EM RESTOS A PAGAR NÃO PROCESSADOS ²
			BIMESTRE	JAN A DEZ		BIMESTRE	JAN A DEZ			
	(d)	(e)	(f)	(f)	(g) = (e-f)	(h)	(h)	(i) = (e-h)	(j)	(k)
DESPESAS (INTRA-ORÇAMENTÁRIAS) (IX)	8.792.160,76	11.552.173,48	3.027.496,24	11.408.945,04	143.228,44	3.294.754,02	11.408.945,04	143.228,44	11.408.945,04	0,00
DESPESAS CORRENTES	8.792.160,76	11.552.173,48	3.027.496,24	11.408.945,04	143.228,44	3.294.754,02	11.408.945,04	143.228,44	11.408.945,04	0,00
PESSOAL E ENCARGOS SOCIAIS	7.011.000,76	9.012.628,59	2.071.518,92	8.878.121,04	134.507,55	2.071.518,92	8.878.121,04	134.507,55	8.878.121,04	0,00
JUROS E ENCARGOS DA DÍVIDA	0,00	0,00	0,00	0,00	0,00	0,00	0,00	0,00	0,00	0,00
OUTRAS DESPESAS CORRENTES	1.781.160,00	2.539.544,89	955.977,32	2.530.824,00	8.720,89	1.223.235,10	2.530.824,00	8.720,89	2.530.824,00	0,00
DESPESAS DE CAPITAL	0,00	0,00	0,00	0,00	0,00	0,00	0,00	0,00	0,00	0,00
INVESTIMENTOS	0,00	0,00	0,00	0,00	0,00	0,00	0,00	0,00	0,00	0,00
INVERSÕES FINANCEIRAS	0,00	0,00	0,00	0,00	0,00	0,00	0,00	0,00	0,00	0,00
AMORTIZAÇÃO DA DÍVIDA	0,00	0,00	0,00	0,00	0,00	0,00	0,00	0,00	0,00	0,00

FONTE: SCPI - Contabilidade [9.25.25.299], Prefeitura Municipal de Ji-Paraná

Portaria Nº 389 de 2018 - Mapeamento Atualizado 09/2019



PREFEITURA MUNICIPAL DE JI-PARANÁ
RELATÓRIO RESUMIDO DA EXECUÇÃO ORÇAMENTÁRIA
DEMONSTRATIVO DA EXECUÇÃO DAS DESPESAS POR FUNÇÃO E SUBFUNÇÃO
ORÇAMENTOS FISCAIS E DA SEGURIDADE SOCIAL
PERÍODO: Janeiro a Dezembro 2019/BIMESTRE Novembro - Dezembro

RREO – Anexo 2 (LRF, Art. 52, inciso II, alínea “c”)


RS 1

FUNÇÃO/SUBFUNÇÃO	DOTAÇÃO INICIAL	DOTAÇÃO ATUALIZADA (a)	DESPESAS EMPENHADAS			SALDO (c) = (a-b)	DESPESAS LIQUIDADAS			SALDO (e) = (a-d)	INSCRITAS EM RESTOS A PAGAR NÃO PROCESSADOS (f)
			BIMESTRE	JAN A DEZ (b)	% (b/total b)		BIMESTRE	JAN A DEZ (d)	% (d/total d)		
DESPESAS (EXCETO INTRA-ORÇAMENTÁRIAS) (I)	239.545.157,14	274.969.393,13	37.008.233,10	243.212.067,65	95,52	31.757.325,48	58.940.171,37	232.520.493,36	95,32	42.448.899,77	10.691.574,29
Legislativa	9.150.042,06	8.917.397,32	1.755.418,04	8.591.401,76	3,37	325.995,56	1.857.664,58	8.365.546,71	3,43	551.850,61	225.855,05
Ação Legislativa	9.150.042,06	8.917.397,32	1.755.418,04	8.591.401,76	3,37	325.995,56	1.857.664,58	8.365.546,71	3,43	551.850,61	225.855,05
Administração	32.825.845,15	38.738.697,02	7.472.197,15	37.100.913,49	14,57	1.637.783,53	10.219.040,96	37.041.322,60	15,19	1.697.374,42	59.590,89
Planejamento e Orçamento	3.634.703,83	7.226.150,85	3.227.690,06	7.169.770,25	2,82	56.380,60	3.474.861,68	7.166.350,12	2,94	59.800,73	3.420,13
Administração Geral	29.164.141,32	31.445.546,17	4.184.507,09	29.871.143,24	11,73	1.574.402,93	6.684.179,28	29.814.972,48	12,22	1.630.573,69	56.170,76
Normatização e Fiscalização	27.000,00	67.000,00	60.000,00	60.000,00	0,02	7.000,00	60.000,00	60.000,00	0,02	7.000,00	0,00
Assistência Social	4.961.921,03	6.547.342,25	761.246,64	5.178.739,27	2,03	1.368.602,98	1.455.477,01	5.146.855,46	2,11	1.400.486,79	31.883,81
Administração Geral	2.846.091,33	3.928.143,44	614.240,04	3.496.413,24	1,37	431.730,20	970.706,04	3.472.974,67	1,42	455.168,77	23.438,57
Assistência à Criança e ao Adolescente	119.715,47	135.845,02	131.420,87	131.421,87	0,05	4.423,15	131.420,87	131.421,87	0,05	4.423,15	0,00
Assistência Comunitária	1.996.114,23	2.483.353,79	15.585,73	1.550.904,16	0,61	932.449,63	353.350,10	1.542.458,92	0,63	940.894,87	8.445,24
Previdência Social	11.969.412,23	12.672.580,33	2.280.196,32	10.251.727,10	4,03	2.420.853,23	2.404.417,06	10.197.855,44	4,18	2.474.724,89	53.871,66
Administração Geral	1.261.412,13	1.247.412,13	166.336,09	1.077.701,79	0,42	169.710,34	290.556,83	1.023.830,13	0,42	223.582,00	53.871,66
Previdência do Regime Estatutário	10.708.000,10	11.425.168,20	2.113.860,23	9.174.025,31	3,60	2.251.142,89	2.113.860,23	9.174.025,31	3,76	2.251.142,89	0,00
Saúde	67.822.394,38	78.562.218,29	11.371.985,13	70.727.454,23	27,78	7.834.764,06	15.269.794,33	69.997.832,22	28,70	8.564.386,07	729.622,01
Administração Geral	22.554.870,42	24.503.320,77	5.327.076,93	24.291.042,95	9,54	212.277,82	5.858.956,70	24.286.887,78	9,96	216.432,99	4.155,17
Atenção Básica	12.736.912,93	14.422.228,82	2.155.840,61	11.399.468,22	4,48	3.022.760,60	2.389.672,74	11.190.700,46	4,59	3.231.528,36	208.767,76
Assistência Hospitalar e Ambulatorial	29.578.807,37	35.533.439,70	3.657.876,02	31.692.655,85	12,45	3.840.783,85	6.061.755,51	31.186.807,67	12,79	4.346.632,03	505.848,18
Suporte Profilático e Terapêutico	1.357.122,36	1.701.189,88	-13.688,64	1.602.198,69	0,63	98.991,19	535.729,14	1.602.198,69	0,66	98.991,19	0,00
Vigilância Sanitária	78.892,20	82.528,20	9.113,18	52.705,27	0,02	29.822,93	38.683,49	44.790,72	0,02	37.737,48	7.914,55
Vigilância Epidemiológica	1.469.715,16	2.273.436,98	235.767,03	1.689.383,25	0,66	584.053,73	384.996,75	1.686.446,90	0,69	586.990,08	2.936,35
Alimentação e Nutrição	16.000,00	16.000,00	0,00	0,00	0,00	16.000,00	0,00	0,00	0,00	16.000,00	0,00
Assistência aos Povos Indígenas	30.073,94	30.073,94	0,00	0,00	0,00	30.073,94	0,00	0,00	0,00	30.073,94	0,00
Educação	54.269.772,49	65.831.720,79	14.274.004,24	62.235.781,65	24,44	3.595.939,14	15.074.354,76	55.151.540,22	22,61	10.680.180,57	7.084.241,43
Administração Geral	672.700,00	709.149,71	124.253,31	690.664,22	0,27	18.485,49	179.524,21	690.664,22	0,28	18.485,49	0,00
Ensino Fundamental	41.530.351,75	49.833.157,12	10.857.122,20	48.046.303,53	18,87	1.786.853,59	11.323.067,86	42.215.928,19	17,31	7.617.228,93	5.830.375,34
Ensino Superior	5.000,00	4.700,00	-3.579,26	2.881,04	0,00	1.818,96	1.295,04	2.881,04	0,00	1.818,96	0,00
Educação Infantil	11.250.220,74	13.868.408,68	2.430.176,84	12.095.733,32	4,75	1.772.675,36	2.787.467,66	10.924.898,39	4,48	2.943.510,29	1.170.834,93
Educação de Jovens e Adultos	811.500,00	684.000,00	133.725,87	667.894,26	0,26	16.105,74	133.725,87	667.894,26	0,27	16.105,74	0,00
Infra-Estrutura Urbana	0,00	732.305,28	732.305,28	732.305,28	0,29	0,00	649.274,12	649.274,12	0,27	83.031,16	83.031,16
Cultura	1.997.992,00	2.243.995,40	319.809,08	2.070.463,49	0,81	173.531,91	676.919,82	2.068.278,70	0,85	175.716,70	2.184,79
Difusão Cultural	1.997.992,00	2.243.995,40	319.809,08	2.070.463,49	0,81	173.531,91	676.919,82	2.068.278,70	0,85	175.716,70	2.184,79
Urbanismo	34.966.974,34	39.388.188,51	-2.770.891,16	29.118.285,22	11,44	10.269.903,29	7.159.865,53	27.846.860,35	11,42	11.541.328,16	1.271.424,87
Administração Geral	10.223.725,71	11.970.455,36	2.176.115,37	11.793.714,07	4,63	176.741,29	2.484.165,79	11.793.714,07	4,83	176.741,29	0,00
Infra-Estrutura Urbana	14.932.483,40	18.655.806,35	-3.696.770,97	8.642.839,45	3,39	10.012.966,90	2.665.823,89	7.371.414,58	3,02	11.284.391,77	1.271.424,87
Serviços Urbanos	9.810.765,23	8.761.926,80	-1.250.235,56	8.681.731,70	3,41	80.195,10	2.009.875,85	8.681.731,70	3,56	80.195,10	0,00
Habitação	558.665,00	550.000,00	0,00	0,00	0,00	550.000,00	0,00	0,00	0,00	550.000,00	0,00
Habitação Urbana	558.665,00	550.000,00	0,00	0,00	0,00	550.000,00	0,00	0,00	0,00	550.000,00	0,00
Saneamento	1.136.400,00	628.537,16	88.282,95	482.812,88	0,19	145.724,28	112.981,22	481.457,98	0,20	147.079,18	1.354,90
Administração Geral	540.400,00	560.106,27	88.282,95	455.269,52	0,18	104.836,75	112.981,22	453.914,62	0,19	106.191,65	1.354,90
Saneamento Básico Urbano	596.000,00	68.430,89	0,00	27.543,36	0,01	40.887,53	0,00	27.543,36	0,01	40.887,53	0,00
Gestão Ambiental	1.267.972,54	958.993,72	138.343,38	755.411,77	0,30	203.581,95	161.311,52	752.633,52	0,31	206.360,20	2.778,25
Administração Geral	1.071.933,32	839.950,18	138.343,38	753.045,10	0,30	86.905,08	161.311,52	750.266,85	0,31	89.683,33	2.778,25
Preservação e Conservação Ambiental	135.039,22	101.039,22	0,00	0,00	0,00	101.039,22	0,00	0,00	0,00	101.039,22	0,00
Controle Ambiental	61.000,00	18.004,32	0,00	2.366,67	0,00	15.637,65	0,00	2.366,67	0,00	15.637,65	0,00
Agricultura	6.011.060,98	7.704.060,43	-62.598,45	6.648.458,62	2,61	1.055.601,81	2.309.042,34	6.569.930,02	2,60	1.134.130,41	78.528,60
Administração Geral	893.158,90	868.398,90	151.564,39	799.852,05	0,31	68.546,85	188.711,91	796.300,99	0,33	72.097,91	3.551,06
Abastecimento	647.000,00	635.200,00	-23.385,00	141.299,15	0,06	493.900,85	61.319,53	139.601,61	0,06	495.598,39	1.697,54
Extensão Rural	5.000,00	81.500,00	0,00	78.665,20	0,03	2.834,80	0,00	78.665,20	0,03	2.834,80	0,00
Promoção da Produção Agropecuária	4.465.902,08	6.118.961,53	-190.777,84	5.628.642,22	2,21	490.319,31	2.059.010,90	5.555.362,22	2,28	563.599,31	73.280,00
Transporte	1.199.000,00	2.016.435,00	84.696,68	1.838.924,23	0,72	177.510,77	444.130,46	1.838.924,23	0,75	177.510,77	0,00
Infra-Estrutura Urbana	168.000,00	218.000,00	-106.542,28	82.324,74	0,03	135.675,26	19.561,20	82.324,74	0,03	135.675,26	0,00
Transporte Rodoviário	1.031.000,00	1.798.435,00	191.238,96	1.756.599,49	0,69	41.835,51	424.569,26	1.756.599,49	0,72	41.835,51	0,00
Desporto e Lazer	4.050.894,82	4.157.814,38	762.369,64	2.265.026,86	0,89	1.892.787,52	472.450,84	1.114.788,83	0,46	3.043.025,55	1.150.238,03
Administração Geral	769.394,82	754.564,94	154.409,93	697.479,60	0,27	57.085,34	207.495,84	690.037,83	0,28	64.527,11	7.441,77
Desporto Comunitário	3.281.500,00	3.403.249,44	607.959,71	1.567.547,26	0,62	1.835.702,18	264.955,00	424.751,00	0,17	2.978.498,44	1.142.796,26
Encargos Especiais	5.339.400,00	6.051.412,53	533.173,46	5.946.667,08	2,34	104.745,45	1.322.720,94	5.946.667,08	2,44	104.745,45	0,00
Serviço da Dívida Interna	5.019.400,00	5.255.103,41	305.615,47	5.172.079,73	2,03	83.023,68	1.042.090,96	5.172.079,73	2,12	83.023,68	0,00
Outros Encargos Especiais	320.000,00	796.309,12	227.557,99	774.587,35	0,30	21.721,77	280.629,98	774.587,35	0,32	21.721,77	0,00
Reserva de Contingência	2.017.410,12	0,00	0,00	0,00	0,00	0,00	0,00	0,00	0,00	0,00	0,00
Reserva de Contingência	2.017.410,12	0,00	0,00	0,00	0,00	0,00	0,00	0,00	0,00	0,00	0,00
DESPESAS (INTRA-ORÇAMENTÁRIAS) (II)	8.792.160,76	11.552.173,48	3.027.496,24	11.408.945,04	4,48	143.228,44	3.294.754,02	11.408.945,04	4,68	143.228,44	0,00
Legislativa	227.400,00	253.400,00	64.255,08	242.083,88	0,10	11.316,12	69.848,61	242.083,88	0,10	11.316,12	0,00
Ação Legislativa	227.400,00	253.400,00	64.255,08	242.083,88	0,10	11.316,12	69.848,61	242.083,88	0,10	11.316,12	0,00
Administração	1.582.837,15										

Saúde	3.052.260,12	4.058.497,18	1.060.401,46	4.017.060,68	1,58	41.436,50	1.151.058,43	4.017.060,68	1,65	41.436,50	0,00
Administração Geral	1.746.695,84	2.192.937,16	637.524,52	2.192.850,75	0,86	86,41	728.181,49	2.192.850,75	0,90	86,41	0,00
Atenção Básica	592.695,69	612.147,88	137.756,09	597.292,72	0,23	14.855,16	137.756,09	597.292,72	0,24	14.855,16	0,00
Assistência Hospitalar e Ambulatorial	619.773,59	1.131.733,59	261.269,29	1.131.733,07	0,44	0,52	261.269,29	1.131.733,07	0,46	0,52	0,00
Vigilância Epidemiológica	93.095,00	121.678,55	23.851,56	95.184,14	0,04	26.494,41	23.851,56	95.184,14	0,04	26.494,41	0,00
Educação	3.111.750,00	4.517.330,04	1.198.900,68	4.479.692,56	1,76	37.637,48	1.301.589,12	4.479.692,56	1,84	37.637,48	0,00
Administração Geral	30.000,00	38.939,22	9.213,67	38.938,37	0,02	0,85	9.213,67	38.938,37	0,02	0,85	0,00
Ensino Fundamental	2.454.250,00	3.551.098,82	978.577,42	3.527.601,08	1,39	23.497,74	1.081.265,86	3.527.601,08	1,45	23.497,74	0,00
Ensino Superior	500,00	0,00	0,00	0,00	0,00	0,00	0,00	0,00	0,00	0,00	0,00
Educação Infantil	550.500,00	848.292,00	196.512,02	834.829,63	0,33	13.462,37	196.512,02	834.829,63	0,34	13.462,37	0,00
Educação de Jovens e Adultos	76.500,00	79.000,00	14.597,57	78.323,48	0,03	676,52	14.597,57	78.323,48	0,03	676,52	0,00
Cultura	85.180,00	93.580,00	22.760,70	92.850,90	0,04	729,10	26.842,50	92.850,90	0,04	729,10	0,00
Difusão Cultural	85.180,00	93.580,00	22.760,70	92.850,90	0,04	729,10	26.842,50	92.850,90	0,04	729,10	0,00
Urbanismo	355.703,77	425.703,77	98.167,11	418.553,88	0,16	7.149,89	98.167,11	418.553,88	0,17	7.149,89	0,00
Administração Geral	355.703,77	425.703,77	98.167,11	418.553,88	0,16	7.149,89	98.167,11	418.553,88	0,17	7.149,89	0,00
Saneamento	500,00	500,00	0,00	0,00	0,00	500,00	0,00	0,00	0,00	500,00	0,00
Administração Geral	500,00	500,00	0,00	0,00	0,00	500,00	0,00	0,00	0,00	500,00	0,00
Gestão Ambiental	49.000,00	38.920,00	9.103,85	38.867,43	0,02	52,57	9.103,85	38.867,43	0,02	52,57	0,00
Administração Geral	49.000,00	38.920,00	9.103,85	38.867,43	0,02	52,57	9.103,85	38.867,43	0,02	52,57	0,00
Agricultura	24.000,00	35.360,00	8.327,15	35.115,65	0,01	244,35	8.327,15	35.115,65	0,01	244,35	0,00
Administração Geral	24.000,00	35.360,00	8.327,15	35.115,65	0,01	244,35	8.327,15	35.115,65	0,01	244,35	0,00
Desporto e Lazer	30.000,00	23.300,00	5.022,98	23.217,66	0,01	82,34	5.022,98	23.217,66	0,01	82,34	0,00
Administração Geral	30.000,00	23.300,00	5.022,98	23.217,66	0,01	82,34	5.022,98	23.217,66	0,01	82,34	0,00
TOTAL (III) = (I + II)	248.337.317,90	286.521.566,61	40.035.729,34	254.621.012,69	100,00	31.900.553,92	62.234.925,39	243.929.438,40	100,00	42.592.128,21	10.691.574,29

Nota: Durante o exercício, somente as despesas liquidadas são consideradas executadas. No encerramento do exercício, as despesas não liquidadas inscritas em restos a pagar processados são também consideradas executadas. Dessa forma, para maior transparência, as despesas executadas estão segregadas em:

- a) Despesas liquidadas, consideradas aquelas em que houve a entrega do material ou serviço, nos termos do art. 63 da Lei 4.320/64;
- b) Despesas empenhadas mas não liquidadas, inscritas em Restos a Pagar processados, consideradas liquidadas no encerramento do exercício, por força do art.35, inciso II da Lei 4.320/64.



FONTE: SCPI - Contabilidade [9.25.25.299], Prefeitura Municipal de Ji-Paraná

Portaria Nº 389 de 2018 - Mapeamento Atualizado 09/2019

PREFEITURA MUNICIPAL DE JI-PARANÁ

RELATÓRIO RESUMIDO DA EXECUÇÃO ORÇAMENTÁRIA

DEMONSTRATIVO DA RECEITA CORRENTE LÍQUIDA

ORÇAMENTO FISCAL E DA SEGURIDADE SOCIAL

JAN/2019 A DEZ/2019

RREO - ANEXO 3 (LRF, Art. 53, inciso I)

RS 1

ESPECIFICAÇÃO	EVOLUÇÃO DA RECEITA REALIZADA NOS ÚLTIMOS 12 MESES												TOTAL (ÚLTIMOS 12 MESES)	PREVISÃO ATUALIZADA
	JAN/2019	FEV/2019	MAR/2019	ABR/2019	MAI/2019	JUN/2019	JUL/2019	AGO/2019	SET/2019	OUT/2019	NOV/2019	DEZ/2019		
RECEITAS CORRENTES (I)	20.789.191,55	22.895.355,14	21.096.194,29	21.678.795,75	27.077.617,98	22.533.592,07	25.353.644,16	21.970.064,73	25.259.319,27	22.983.166,54	22.704.757,65	32.719.682,32	287.061.381,45	273.675.062,41
Impostos, Taxas e Contribuições de Melhoria	4.017.023,47	4.441.996,16	3.612.405,54	4.819.015,53	8.025.534,42	4.012.037,13	4.346.731,60	4.289.177,23	3.956.407,02	4.544.440,90	4.350.654,87	6.225.688,22	56.641.112,09	57.414.114,55
IPTU	234.327,70	309.148,51	259.275,43	799.420,88	442.497,71	2.581.015,19	501.986,39	411.515,71	337.335,35	395.911,57	322.085,57	448.314,75	7.042.834,76	6.564.428,55
ISS	1.879.610,07	1.803.526,82	1.963.290,91	2.155.670,85	2.196.766,11	2.063.130,45	2.112.307,22	2.149.348,68	2.013.508,64	2.381.110,16	2.461.126,02	2.717.972,29	25.897.368,22	28.733.998,76
ITBI	358.280,09	418.160,17	248.160,79	282.210,67	385.920,43	299.631,79	414.197,67	407.126,51	430.533,08	448.094,68	393.598,90	336.147,78	4.422.062,56	2.853.112,11
IRRFF	30.334,12	637.890,15	683.636,34	646.619,89	665.311,18	684.649,89	738.335,05	843.328,74	757.554,60	841.986,67	773.271,23	2.275.553,46	9.578.471,32	8.656.165,67
Outros Impostos, Taxas e Contribuições de Melhoria	1.514.471,49	1.273.270,51	458.042,07	935.093,24	2.196.521,51	522.127,29	579.905,27	477.857,59	417.475,35	477.337,82	400.573,15	447.699,94	9.700.375,23	10.606.409,46
Contribuições	416.799,41	928.182,53	946.271,58	938.834,66	1.139.494,05	939.703,05	1.132.705,44	1.111.682,66	1.048.643,42	1.124.838,00	1.186.432,54	2.338.872,26	13.252.459,60	10.555.174,87
Receita Patrimonial	784.022,34	849.295,99	777.402,85	348.347,04	896.825,97	823.097,53	973.344,55	683.828,07	1.244.503,31	1.399.711,00	122.333,72	899.250,30	9.801.962,67	11.534.474,66
Rendimentos de Aplicação Financeira	784.022,34	849.295,99	777.402,85	348.347,04	896.825,97	823.097,53	973.344,55	683.828,07	1.244.503,31	1.399.711,00	122.333,72	899.250,30	9.801.962,67	11.398.988,48
Outras Receitas Patrimoniais	0,00	0,00	0,00	0,00	0,00	0,00	0,00	0,00	0,00	0,00	0,00	0,00	0,00	135.486,18
Receita Agropecuária	0,00	0,00	0,00	0,00	0,00	0,00	0,00	0,00	0,00	0,00	0,00	0,00	0,00	0,00
Receita Industrial	0,00	0,00	0,00	0,00	0,00	0,00	0,00	0,00	0,00	0,00	0,00	0,00	0,00	0,00
Receita de Serviços	30.529,69	33.712,20	2.860,23	27.337,62	25.017,57	5.806,32	38.822,23	28.181,21	7.987,02	16.012,22	8.719,29	7.374,72	232.360,32	290.367,30
Transferências Correntes	15.506.051,04	16.582.233,01	15.705.787,82	15.477.391,16	16.924.917,27	16.701.200,15	18.795.265,01	15.792.604,74	18.916.873,77	15.840.693,28	16.999.020,39	23.128.424,09	206.370.461,73	192.633.403,69
Cota Parte do FPM	3.635.657,84	3.993.552,46	2.990.144,82	2.917.215,37	3.743.737,61	2.948.933,89	4.032.656,08	2.943.563,97	2.620.206,05	2.412.239,93	3.273.754,76	5.581.211,46	41.092.874,24	40.059.750,53
Cota Parte do ICMS	4.549.150,21	4.248.181,04	3.686.306,94	4.334.677,72	4.621.731,78	3.862.465,66	6.185.701,25	4.820.866,57	5.267.278,94	4.723.841,17	4.900.022,26	5.552.696,56	56.752.920,10	46.300.000,00
Cota Parte do IPVA	1.427.807,72	1.140.327,11	1.505.704,14	1.756.559,45	1.640.383,14	1.378.515,77	1.733.913,40	1.377.922,36	1.166.917,52	1.166.917,52	671.592,54	560.507,55	15.312.209,87	14.463.314,40
Cota Parte do ITR	45.371,35	23.469,03	10.362,61	46.898,04	48.504,92	57.372,33	59.006,02	43.201,14	268.147,76	640.208,94	115.417,95	137.458,38	1.495.418,47	950.531,57
Transferências da LC 87/1996	0,00	0,00	0,00	0,00	0,00	0,00	0,00	0,00	0,00	0,00	0,00	0,00	0,00	0,00
Transferências da LC 61/1989	26.957,71	20.709,04	22.789,80	20.315,31	27.310,96	0,00	41.301,73	20.814,56	315.662,96	26.483,63	22.931,24	25.534,44	570.811,38	265.704,89
Transferências do FUNDEB	2.999.113,16	3.422.455,05	2.638.262,31	2.806.017,89	2.828.496,71	3.328.462,82	2.934.871,50	3.008.409,74	3.062.527,45	2.722.058,56	3.346.079,23	3.642.844,40	36.739.598,82	36.395.610,78
Outras Transferências Correntes	2.821.993,05	3.733.539,28	4.852.217,20	3.595.707,38	4.014.752,15	5.125.449,68	3.807.815,03	3.577.826,40	6.430.991,44	4.148.943,53	4.669.222,41	7.628.171,30	54.406.628,85	54.130.987,75
Outras Receitas Correntes	34.765,60	59.935,25	51.466,27	67.869,74	65.828,70	51.747,89	66.775,33	64.590,82	84.904,73	57.471,14	37.596,84	120.072,73	763.025,04	1.247.527,34
DEDUÇÕES (II)	2.228.889,64	2.768.256,71	2.533.884,97	2.703.390,92	2.945.570,08	2.606.536,23	3.055.969,80	2.825.783,80	2.857.176,42	2.777.862,36	2.753.756,51	4.516.974,07	34.574.051,51	30.700.329,61
Contribuição do Servidor para o Plano de Previdência	26.351,57	581.334,20	595.914,98	597.481,96	619.831,16	614.001,97	610.775,15	645.506,06	630.674,46	648.734,66	644.273,59	1.880.135,28	8.095.015,04	6.366.985,07
Compensação Financeira entre Regimes de Previdência	0,00	0,00	0,00	0,00	0,00	0,00	0,00	0,00	0,00	0,00	0,00	0,00	0,00	0,00
Dedução de Receita para Formação do Fundo de Reserva	1.936.988,88	1.885.247,68	1.643.061,60	1.815.133,12	2.016.333,63	1.649.457,47	2.089.063,31	1.841.273,66	1.884.670,94	1.793.938,20	1.796.743,70	2.037.697,53	22.389.609,72	19.774.217,73
Rec. do IRRF Pessoal ativo (Parecer Prévio nºC)	0,00	0,00	0,00	0,00	0,00	0,00	0,00	0,00	0,00	0,00	0,00	0,00	0,00	0,00
Rec. do PACS/PSF (Parecer Prévio nº177/2007)	265.549,19	301.674,83	294.908,39	290.77										



PREFEITURA MUNICIPAL DE JI-PARANÁ
DEMONSTRATIVOS DAS RECEITAS E DESPESAS PREVIDENCIÁRIAS
 DO REGIME PRÓPRIO DOS SERVIDORES PÚBLICOS
 PERÍODO: Janeiro a Dezembro 2019/BIMESTRE Novembro - Dezembro

1 of 4

RREO – ANEXO 4 (LRF, art. 53, inciso II)

RS 1

PLANO PREVIDENCIÁRIO								
RECEITAS PREVIDENCIÁRIAS - RPPS	PREVISÃO		RECEITAS REALIZADAS					
	INICIAL	ATUALIZADA	Jan a Dez 2019		Jan a Dez 2018			
RECEITAS CORRENTES (I)		25.512.905,71	25.512.905,71	28.353.015,11	27.838.627,81			
Receita de Contribuições dos Segurados		6.366.985,07	6.366.985,07	8.095.015,04	7.294.282,76			
Civil		6.366.985,07	6.366.985,07	8.095.015,04	7.294.282,76			
Ativo		6.356.076,39	6.356.076,39	8.078.405,32	7.282.964,02			
Inativo		10.908,68	10.908,68	10.580,94	10.083,01			
Pensionista		0,00	0,00	6.028,78	1.235,73			
Militar		0,00	0,00	0,00	0,00			
Ativo		0,00	0,00	0,00	0,00			
Inativo		0,00	0,00	0,00	0,00			
Pensionista		0,00	0,00	0,00	0,00			
Receita de Contribuições Patronais		7.051.625,33	7.051.625,33	8.987.796,59	8.096.691,23			
Civil		7.051.625,33	7.051.625,33	8.987.796,59	8.096.691,23			
Ativo		7.051.625,33	7.051.625,33	8.987.796,59	8.096.691,23			
Inativo		0,00	0,00	0,00	0,00			
Pensionista		0,00	0,00	0,00	0,00			
Militar		0,00	0,00	0,00	0,00			
Ativo		0,00	0,00	0,00	0,00			
Inativo		0,00	0,00	0,00	0,00			
Pensionista		0,00	0,00	0,00	0,00			
Receita Patrimonial		10.310.135,31	10.310.135,31	8.739.379,48	10.809.064,19			
Receitas Imobiliárias		0,00	0,00	0,00	0,00			
Receitas de Valores Mobiliários		10.310.135,31	10.310.135,31	8.739.379,48	10.809.064,19			
Outras Receitas Patrimoniais		0,00	0,00	0,00	0,00			
Receita de Serviços		0,00	0,00	0,00	0,00			
Outras Receitas Correntes		1.784.160,00	1.784.160,00	2.530.824,00	1.638.589,63			
Compensação Previdenciária do RGPS para o RPPS		0,00	0,00	0,00	0,00			
Aportes Periódicos para Amortização de Déficit Atuarial do RPPS (II)		1.781.160,00	1.781.160,00	2.530.824,00	1.638.564,11			
Demais Receitas Correntes		3.000,00	3.000,00	0,00	25,52			
RECEITAS DE CAPITAL (III)		0,00	0,00	0,00	0,00			
Alienação de Bens, Direitos e Ativos		0,00	0,00	0,00	0,00			
Amortização de Empréstimos		0,00	0,00	0,00	0,00			
Outras Receitas de Capital		0,00	0,00	0,00	0,00			
TOTAL DAS RECEITAS PREVIDENCIÁRIAS RPPS - (IV) = (I + III - II)		23.731.745,71	23.731.745,71	25.822.191,11	26.200.063,70			
ADMINISTRAÇÃO (V)	1.264.412,13	1.255.412,13	1.084.974,39	1.209.844,64	1.031.102,73	1.209.844,64	53.871,66	0,00
Despesas Correntes	1.184.412,13	1.189.412,13	1.036.163,94	1.153.833,53	1.024.946,44	1.153.833,53	11.217,50	0,00
Despesas de Capital	80.000,00	66.000,00	48.810,45	56.011,11	6.156,29	56.011,11	42.654,16	0,00
PREVIDÊNCIA (VI)	10.724.000,10	11.450.168,20	9.196.184,80	8.492.200,37	9.196.184,80	8.492.200,37	0,00	0,00
Benefícios - Civil	10.708.000,10	11.425.168,20	9.174.025,31	8.492.200,37	9.174.025,31	8.492.200,37	0,00	0,00
Aposentadorias	5.900.000,10	6.310.476,79	5.463.371,43	4.765.504,01	5.463.371,43	4.765.504,01	0,00	0,00
Pensões	1.468.000,00	1.574.691,41	1.390.443,21	1.369.074,53	1.390.443,21	1.369.074,53	0,00	0,00
Outros Benefícios Previdenciários	3.340.000,00	3.540.000,00	2.320.210,67	2.357.621,83	2.320.210,67	2.357.621,83	0,00	0,00
Benefícios - Militar	0,00	0,00	0,00	0,00	0,00	0,00	0,00	0,00
Reformas	0,00	0,00	0,00	0,00	0,00	0,00	0,00	0,00
Pensões	0,00	0,00	0,00	0,00	0,00	0,00	0,00	0,00
Outros Benefícios Previdenciários	0,00	0,00	0,00	0,00	0,00	0,00	0,00	0,00
Outras Despesas Previdenciárias	16.000,00	25.000,00	22.159,49	0,00	22.159,49	0,00	0,00	0,00
Compensação Previdenciária do RPPS para o RGPS	0,00	0,00	0,00	0,00	0,00	0,00	0,00	0,00
Demais Despesas Previdenciárias	16.000,00	25.000,00	22.159,49	0,00	22.159,49	0,00	0,00	0,00
TOTAL DAS DESPESAS PREVIDENCIÁRIAS RPPS (VII) = (V + VI)	11.988.412,23	12.705.580,33	10.281.159,19	9.702.045,01	10.227.287,53	9.702.045,01	53.871,66	0,00
RESULTADO PREVIDENCIÁRIO (VIII) = (IV - VII)	11.743.333,48	11.026.165,38	15.541.031,92	16.498.018,69	15.594.903,58	16.498.018,69		
RECURSOS RPPS ARRECADADOS EM EXERCÍCIOS ANTERIORES				PREVISÃO ORÇAMENTÁRIA				
VALOR				0,00				
RESERVA ORÇAMENTÁRIA DO RPPS				PREVISÃO ORÇAMENTÁRIA				
VALOR				14.804.905,61				
APORTES DE RECURSOS PARA O PLANO PREVIDENCIÁRIO DO RPPS				APORTES REALIZADOS				
Plano de Amortização - Contribuição Patronal Suplementar				0,00				
Plano de Amortização - Aporte Periódico de Valores Predefinidos				2.530.824,00				
Outros Aportes para o RPPS				0,00				
Recursos para Cobertura de Déficit Financeiro				0,00				
BENS E DIREITOS DO RPPS				PERÍODO DE REFERÊNCIA				
				Em 2019		Em 2018		
Caixa e Equivalentes de Caixa				798.907,67		12.231,66		
Investimentos e Aplicações				174.041.291,02		163.086.000,33		
Outros Bens e Direitos				0,00		0,00		

RECEITAS CORRENTES (IX)	0,00	0,00	0,00	0,00
Receita de Contribuições dos Segurados	0,00	0,00	0,00	0,00
Civil	0,00	0,00	0,00	0,00
Ativo	0,00	0,00	0,00	0,00
Inativo	0,00	0,00	0,00	0,00
Pensionista	0,00	0,00	0,00	0,00
Militar	0,00	0,00	0,00	0,00
Ativo	0,00	0,00	0,00	0,00
Inativo	0,00	0,00	0,00	0,00
Pensionista	0,00	0,00	0,00	0,00
Receita de Contribuições Patronais	0,00	0,00	0,00	0,00
Civil	0,00	0,00	0,00	0,00
Ativo	0,00	0,00	0,00	0,00
Inativo	0,00	0,00	0,00	0,00
Pensionista	0,00	0,00	0,00	0,00
Militar	0,00	0,00	0,00	0,00
Ativo	0,00	0,00	0,00	0,00
Inativo	0,00	0,00	0,00	0,00
Pensionista	0,00	0,00	0,00	0,00
Receita Patrimonial	0,00	0,00	0,00	0,00
Receitas Imobiliárias	0,00	0,00	0,00	0,00
Receitas de Valores Mobiliários	0,00	0,00	0,00	0,00
Outras Receitas Patrimoniais	0,00	0,00	0,00	0,00
Receita de Serviços	0,00	0,00	0,00	0,00
Outras Receitas Correntes	0,00	0,00	0,00	0,00
Compensação Previdenciária do RGPS para o RPPS	0,00	0,00	0,00	0,00
Demais Receitas Correntes	0,00	0,00	0,00	0,00
RECEITAS DE CAPITAL (X)	0,00	0,00	0,00	0,00
Alienação de Bens, Direitos e Ativos	0,00	0,00	0,00	0,00
Amortização de Empréstimos	0,00	0,00	0,00	0,00
Outras Receitas de Capital	0,00	0,00	0,00	0,00
TOTAL DAS RECEITAS PREVIDENCIÁRIAS RPPS - (XI) = (IX + X)	0,00	0,00	0,00	0,00

DESPESAS PREVIDENCIÁRIAS - RPPS	DOTAÇÃO INICIAL	DOTAÇÃO ATUALIZADA	DESPESAS EMPENHADAS		DESPESAS LIQUIDADAS		INSCRITAS EM RESTOS A PAGAR NÃO PROCESSADOS	
			Jan a Dez 2019	Jan a Dez 2019	Jan a Dez 2019	Jan a Dez 2018	Em 2019	Em 2018
ADMINISTRAÇÃO (XII)	0,00	0,00	0,00	0,00	0,00	0,00	0,00	0,00
Despesas Correntes	0,00	0,00	0,00	0,00	0,00	0,00	0,00	0,00
Despesas de Capital	0,00	0,00	0,00	0,00	0,00	0,00	0,00	0,00
PREVIDÊNCIA (XIII)	0,00	0,00	0,00	0,00	0,00	0,00	0,00	0,00
Benefícios - Civil	0,00	0,00	0,00	0,00	0,00	0,00	0,00	0,00
Aposentadorias	0,00	0,00	0,00	0,00	0,00	0,00	0,00	0,00
Pensões	0,00	0,00	0,00	0,00	0,00	0,00	0,00	0,00
Outros Benefícios Previdenciários	0,00	0,00	0,00	0,00	0,00	0,00	0,00	0,00
Benefícios - Militar	0,00	0,00	0,00	0,00	0,00	0,00	0,00	0,00
Reformas	0,00	0,00	0,00	0,00	0,00	0,00	0,00	0,00
Pensões	0,00	0,00	0,00	0,00	0,00	0,00	0,00	0,00
Outros Benefícios Previdenciários	0,00	0,00	0,00	0,00	0,00	0,00	0,00	0,00
Outras Despesas Previdenciárias	0,00	0,00	0,00	0,00	0,00	0,00	0,00	0,00
Compensação Previdenciária do RPPS para o RGPS	0,00	0,00	0,00	0,00	0,00	0,00	0,00	0,00
Demais Despesas Previdenciárias	0,00	0,00	0,00	0,00	0,00	0,00	0,00	0,00
TOTAL DAS DESPESAS PREVIDENCIÁRIAS RPPS (XIV) = (XII + XIII)	0,00	0,00	0,00	0,00	0,00	0,00	0,00	0,00
RESULTADO PREVIDENCIÁRIO (XV) = (XI - XIV)	0,00	0,00	0,00	0,00	0,00	0,00	0,00	0,00

APORTES DE RECURSOS PARA O PLANO FINANCEIRO DO RPPS	APORTES REALIZADOS
---	--------------------

Recursos para Cobertura de Insuficiências Financeiras	0,00
Recursos para Formação de Reserva	0,00

Nota: Durante o exercício, somente as despesas liquidadas são consideradas executadas. No encerramento do exercício, as despesas não liquidadas inscritas em restos a pagar processados são também consideradas executadas.

Dessa forma, para maior transparência, as despesas executadas estão segregadas em:

- a) Despesas liquidadas, consideradas aquelas em que houve a entrega do material ou serviço, nos termos do art. 63 da Lei 4.320/64;
b) Despesas empenhadas mas não liquidadas, inscritas em Restos a Pagar processados, consideradas liquidadas no encerramento do exercício, por força do art.35, inciso II da Lei 4.320/64.

SERPRO
Assinado digitalmente por:
SONETE DIOGO PEREIRA
CPF:/CNPJ Assinado em:
48564028034 21/01/2020
Sua autenticidade pode ser confirmada no endereço :
<<http://www.serpro.gov.br/assinador-digital>>

SERPRO
Assinado digitalmente por:
MARCITO APARECIDO PINTO
CPF:/CNPJ Assinado em:
32554583234 21/01/2020
Sua autenticidade pode ser confirmada no endereço :
<<http://www.serpro.gov.br/assinador-digital>>

SERPRO
Assinado digitalmente por:
LUIZ FERNANDES RIBAS MOTTA
CPF:/CNPJ Assinado em:
23944595904 21/01/2020
Sua autenticidade pode ser confirmada no endereço :
<<http://www.serpro.gov.br/assinador-digital>>



PREFEITURA MUNICIPAL DE JI-PARANÁ
RELATÓRIO RESUMIDO DA EXECUÇÃO ORÇAMENTÁRIA
DEMONSTRATIVO DOS RESULTADOS PRIMÁRIO E NOMINAL
ORÇAMENTO FISCAL E DA SEGURIDADE SOCIAL
 PERÍODO: Janeiro a Dezembro 2019/BIMESTRE Novembro - Dezembro

Page 1 of 3

R\$ 1

RREO - ANEXO 6 (LRF, art 53, inciso III)

RECEITAS PRIMÁRIAS	PREVISÃO ATUALIZADA	RECEITAS REALIZADAS (a)	
		Jan a Dez/2019	
RECEITAS CORRENTES (I)	253.900.844,68	264.671.771,73	
Impostos, Taxas e Contribuições de Melhoria	57.414.114,55	56.641.112,09	
IPTU	6.564.428,55	7.042.834,76	
ISS	28.733.998,76	25.897.368,22	
ITBI	2.853.112,11	4.422.062,56	
IRRF	8.656.165,67	9.578.471,32	
Outros Impostos, Taxas e Contribuições de Melhoria	10.606.409,46	9.700.375,23	
Contribuições	10.555.174,87	13.252.459,60	
Receita Patrimonial	11.534.474,66	9.801.962,67	
Aplicações Financeiras (II)	11.398.988,48	9.801.962,67	
Outras Receitas Patrimoniais	135.486,18	0,00	
Transferências Correntes	172.859.185,96	183.980.852,01	
Cota Parte do FPM	32.694.943,59	33.529.536,04	
Cota Parte do ICMS	37.040.000,00	45.402.336,33	
Cota Parte do IPVA	11.570.651,45	12.249.767,91	
Cota Parte do ITR	760.425,42	1.196.334,96	
Transferências da LC 87/1996	54.003,07	0,00	
Transferências da LC 61/1989	212.563,90	456.649,10	
Transferências do FUNDEB	36.395.610,78	36.739.598,82	
Outras Transferências Correntes	54.130.987,75	54.406.628,85	
Demais Receitas Correntes	1.537.894,64	995.385,36	
Outras Receitas Financeiras (III)	0,00	0,00	
Receitas Correntes Restantes	1.537.894,64	995.385,36	
RECEITAS PRIMÁRIAS CORRENTES (IV) = I - II - III	242.501.856,20	254.869.809,06	
RECEITAS DE CAPITAL (V)	16.216.555,43	14.469.184,07	
Operações de Crédito (VI)	481.021,46	0,00	
Amortização de Empréstimos (VII)	0,00	0,00	
Alienação de Bens	0,00	0,00	
Receitas de Alienação de Investimentos Temporários (VIII)	0,00	0,00	
Receitas de Alienação de Investimentos Permanentes (IX)	0,00	0,00	
Outras Aliações de Bens	0,00	0,00	
Transferências de Capital	15.735.533,97	14.469.184,07	
Convênios	14.968.768,76	13.387.748,61	
Outras Transferências de Capital	766.765,21	1.081.435,46	
Outras Receitas de Capital	0,00	0,00	
Outras Receitas de Capital Não Primárias (X)	0,00	0,00	
Outras Receitas de Capital Primárias	0,00	0,00	
RECEITAS PRIMÁRIAS DE CAPITAL (XI)=(V-VI-VII-VIII-IX-X)	15.735.533,97	14.469.184,07	
RECEITA PRIMÁRIA TOTAL(XII)=(IV+XI)	258.237.390,17	269.338.993,13	

DESPESAS PRIMÁRIAS	DOTAÇÃO ATUALIZADA	DESPESAS EMPENHADAS	DESPESAS LIQUIDADAS	DESPESAS PAGAS (a)	RESTOS A PAGAR PROCESSADOS PAGOS (b)	RESTOS A PAGAR NÃO PROCESSADOS	
						LIQUIDADOS	PAGOS (c)
DESPESAS CORRENTES (XIII)	237.168.564,15	220.967.908,79	218.932.622,50	213.235.030,65	2.879.191,70	594.066,54	594.066,54
Pessoal e Encargos Sociais	139.869.807,55	135.100.692,45	135.100.692,45	135.073.303,26	14.614,37	0,00	0,00
Juros e Encargos da Dívida (XIV)	377.800,00	332.795,58	332.795,58	332.795,58	0,00	0,00	0,00
Outras Despesas Correntes	96.920.956,60	85.534.420,76	83.499.134,47	77.828.931,81	2.864.577,33	594.066,54	594.066,54
DESPESAS PRIMÁRIAS CORRENTES (XV) = (XIII-XIV)	236.790.764,15	220.635.113,21	218.599.826,92	212.902.235,07	2.879.191,70	594.066,54	594.066,54
DESPESAS DE CAPITAL (XVI)	37.800.828,98	22.244.158,86	13.587.870,86	12.993.660,64	793.044,14	2.288.656,03	2.246.503,27
Investimentos	32.977.725,57	17.444.598,64	8.788.310,64	8.194.100,42	793.044,14	2.288.656,03	2.246.503,27
Inversões Financeiras	0,00	0,00	0,00	0,00	0,00	0,00	0,00
Concessão de Empréstimos e Financiamentos (XVII)	0,00	0,00	0,00	0,00	0,00	0,00	0,00
Aquisição de Título de Capital já Integralizado(XVIII)	0,00	0,00	0,00	0,00	0,00	0,00	0,00
Aquisição de Título de Crédito(XIX)	0,00	0,00	0,00	0,00	0,00	0,00	0,00
Demais Inversões Financeiras	0,00	0,00	0,00	0,00	0,00	0,00	0,00
Amortização da Dívida (XX)	4.823.103,41	4.799.560,22	4.799.560,22	4.799.560,22	0,00	0,00	0,00
DESPESAS PRIMÁRIAS DE CAPITAL (XXI)=(XVI-XVII-XVIII-XIX-XX)	32.977.725,57	17.444.598,64	8.788.310,64	8.194.100,42	793.044,14	2.288.656,03	2.246.503,27
RESERVA DE CONTINGÊNCIA (XXII)	0,00	0,00	0,00	0,00	0,00	0,00	0,00
DESPESA PRIMÁRIA TOTAL (XXIII)=(XV+XXI+XXII)	269.768.489,72	238.079.711,85	227.388.137,56	221.096.335,49	3.672.235,84	2.882.722,57	2.840.569,81
RESULTADO PRIMÁRIO - Acima da Linha (XXIV)=(XIIa - (XXIIIa + XXIIIb + XXIIIc))							41.729.851,99

META FISCAL PARA O RESULTADO PRIMÁRIO

Meta fixada no Anexo de Metas Fiscais da LDO para o exercício de referência

-3.637.212,50

JUROS NOMINAIS	Jan a Dez/2019	
	VALOR INCORRIDO	
JUROS E ENCARGOS ATIVOS (XXV)	9.801.962,67	
JUROS E ENCARGOS PASSIVOS (XXVI)	497.274,70	
RESULTADO NOMINAL - Acima da Linha (XXVII) = XXIV + (XXV - XXVI)	51.034.539,96	

META FISCAL PARA O RESULTADO NOMINAL

Meta fixada no Anexo de Metas Fiscais da LDO para o exercício de referência

7.545.520,12

CÁLCULO DO RESULTADO NOMINAL	ABAIXO DA LINHA	
	Em 31/Dez/2018 (a)	SALDO Jan a Dez/2019 (b)
DÍVIDA CONSOLIDADA (XXVIII)		31.951.057,58
DEDUÇÕES (XXIX)		34.879.258,13
Disponibilidade de Caixa		34.879.258,13
Disponibilidade de Caixa Bruta		38.799.309,25
(-)Restos a Pagar Processados (XXX)		3.920.051,12
Demais Haveres Financeiros		0,00
DÍVIDA CONSOLIDADA LÍQUIDA (XXXI) = (XXVIII - XXIX)		-2.928.200,55
RESULTADO NOMINAL - Abaixo da Linha (XXXII) = (XXXIa - XXXIb)		25.735.048,88

AJUSTE METODOLÓGICO	Jan a Dez/2019
VARIAÇÃO DO SALDO RPP = (XXXIII) = (XXXa - XXXb)	-2.661.718,99
RECEITA DE ALIENAÇÃO DE INVESTIMENTOS PERMANENTES (IX)	0,00
PASSIVOS RECONHECIDOS NA DC (XXXIV)	0,00
VARIAÇÃO CAMBIAL (XXXV)	0,00
PAGAMENTO DE PRECATÓRIOS INTEGRANTES DA DC (XXXVI)	3.367.866,07
OUTROS AJUSTES (XXXVII)	0,00
RESULTADO NOMINAL AJUSTADO - Abaixo da Linha (XXXVIII) = (XXXII - XXXIII - IX + XXXIV + XXXV - XXXVI - XXXVII)	25.028.901,80
RESULTADO PRIMÁRIO - Abaixo da Linha (XXXIX) = XXXVIII - (XXV - XXVI)	15.724.213,83

INFORMAÇÕES ADICIONAIS	PREVISÃO ORÇAMENTÁRIA
SALDO DE EXERCÍCIOS ANTERIORES	22.436.911,35
Recursos Arrecadados em Exercícios Anteriores - RPPS	0,00
Superávit Financeiro Utilizado para Abertura e Reabertura de Créditos Adicionais	22.436.911,35
RESERVA ORÇAMENTÁRIA DO RPPS	14.804.905,61

SERPRO
Assinado digitalmente por:
SONETE DIOGO PEREIRA
CPF:/CNPJ
48564028034
Assinado em:
21/01/2020
Sua autenticidade pode ser confirmada no endereço:
<http://www.serpro.gov.br/assinador-digital>

SERPRO
Assinado digitalmente por:
MARCITO APARECIDO PINTO
CPF:/CNPJ
32554583234
Assinado em:
21/01/2020
Sua autenticidade pode ser confirmada no endereço:
<http://www.serpro.gov.br/assinador-digital>

SERPRO
Assinado digitalmente por:
LUIZ FERNANDES RIBAS MOTTA
CPF:/CNPJ
23944595904
Assinado em:
21/01/2020
Sua autenticidade pode ser confirmada no endereço:
<http://www.serpro.gov.br/assinador-digital>



1 of 1

PREFEITURA MUNICIPAL DE JI-PARANÁ
RELATÓRIO RESUMIDO DA EXECUÇÃO ORÇAMENTÁRIA
DEMONSTRATIVO DOS RESTOS A PAGAR POR PODER E ORGÃO
ORÇAMENTO FISCAL E DA SEGURIDADE SOCIAL
PERÍODO: Janeiro a Dezembro 2019/BIMESTRE Novembro - Dezembro

RREO – Anexo 7 (LRF, art. 53, inciso V)

RS 1

PODER / ORGÃO	RESTOS A PAGAR PROCESSADOS E NÃO PROCESSADOS LIQUIDADOS EM EXERCÍCIOS ANTERIORES					RESTOS A PAGAR NÃO PROCESSADOS						Saldo Total
	Inscritos		Pagos (c)	Cancelados (d)	Saldo e = (a+b) - (c+d)	Inscritos		Liquidados (h)	Pagos (i)	Cancelados (j)	Saldo k = (f+g) - (i+j)	
	Exercícios Anteriores (a)	Em 31 de Dezembro 2018 (b)				Exercícios Anteriores (f)	Em 31 de Dezembro 2018 (g)					
02 RESTOS A PAGAR (EXCETO INTRA-ORÇAMENTÁRIOS) (I)	364.225,24	3.555.825,88	3.672.235,84	0,00	247.815,28	4.649.651,24	1.659.267,56	2.882.722,57	2.840.569,81	1.491.806,18	1.976.542,81	2.224.358,09
PODER EXECUTIVO	364.225,24	3.555.825,88	3.672.235,84	0,00	247.815,28	4.649.651,24	1.659.267,56	2.882.722,57	2.840.569,81	1.491.806,18	1.976.542,81	2.224.358,09
0201 GABINETE DO PREFEITO	0,00	174.984,85	174.348,58	0,00	636,27	0,00	4.971,71	4.247,49	4.247,49	724,22	0,00	636,27
0202 CONTROLADORIA GERAL DO MUNICÍPIO	0,00	1.837,50	1.837,50	0,00	0,00	0,00	2.510,00	1.830,00	1.830,00	680,00	0,00	0,00
0203 PROCURADORIA GERAL DO MUNICÍPIO	0,00	52.747,20	52.747,20	0,00	0,00	0,00	2.739,00	1.710,00	1.710,00	1.029,00	0,00	0,00
0204 SECRETARIA MUNICIPAL DE ADMINISTRAÇÃO	0,00	170.771,58	170.771,58	0,00	0,00	0,00	1.334,01	1.152,10	1.152,10	181,91	0,00	0,00
0205 SECRETARIA MUNICIPAL DE FAZENDA	0,00	35.625,61	35.625,61	0,00	0,00	0,00	13.488,80	12.089,73	12.089,73	1.399,07	0,00	0,00
0206 SECRETARIA MUNICIPAL DE EDUCAÇÃO	312.694,34	116.125,90	355.434,77	0,00	73.385,47	2.485.868,42	1.006.324,68	1.379.661,46	1.337.508,70	1.040.379,89	1.114.304,51	1.187.689,98
0207 FUNDO MUNICIPAL DE SAÚDE	51.530,90	1.180.679,30	1.232.210,20	0,00	0,00	631.493,84	97.497,77	304.335,45	304.335,45	424.656,16	0,00	0,00
0208 SECRETARIA MUNICIPAL DE OBRAS E SERV. PÚBLICOS	0,00	1.336.642,04	1.162.848,50	0,00	173.793,54	1.532.288,98	384.785,51	1.048.466,90	1.048.466,90	6.369,29	862.238,30	1.036.031,84
0209 SECRETARIA MUNICIPAL DE ASSISTÊNCIA SOCIAL	0,00	39.119,34	39.119,34	0,00	0,00	0,00	1.877,60	1.877,59	1.877,59	0,01	0,00	0,00
0210 SECRETARIA MUNICIPAL DE AGRICULTURA E PECUÁRIA	0,00	35.851,45	35.851,45	0,00	0,00	0,00	18.860,98	5.393,07	5.393,07	13.467,91	0,00	0,00
0213 SECRETARIA MUNICIPAL DE ESPORTES E TURISMO	0,00	684,70	684,70	0,00	0,00	0,00	111.564,00	111.564,00	111.564,00	0,00	0,00	0,00
0214 SECRETARIA MUNICIPAL DE REGUL. FUND. HABITAÇÃO	0,00	11.393,79	11.393,79	0,00	0,00	0,00	608,00	608,00	608,00	0,00	0,00	0,00
0215 SECRETARIA MUNICIPAL DE MEIO AMBIENTE	0,00	234.041,99	234.041,99	0,00	0,00	0,00	1.095,99	812,03	812,03	283,96	0,00	0,00
0216 SECRETARIA MUNICIPAL DE PLANEJAMENTO	0,00	67.500,28	67.500,28	0,00	0,00	0,00	1.693,49	469,04	469,04	1.224,45	0,00	0,00
0217 FUNDAÇÃO CULTURAL DE JI-PARANÁ	0,00	0,00	0,00	0,00	0,00	0,00	6.245,00	6.245,00	6.245,00	0,00	0,00	0,00
0218 FUNDO MUNICIPAL DE ASSISTÊNCIA SOCIAL - FMAS	0,00	25.244,65	25.244,65	0,00	0,00	0,00	3.671,02	2.260,71	2.260,71	1.410,31	0,00	0,00
0222 AGÊNCIA REGUL. DE SERV. PÚBLICOS DELEGADOS - AGERJI	0,00	72.575,70	72.575,70	0,00	0,00	0,00	0,00	0,00	0,00	0,00	0,00	0,00
RESTOS A PAGAR (INTRA-ORÇAMENTÁRIOS) (II)	0,00	0,00	0,00	0,00	0,00	0,00	0,00	0,00	0,00	0,00	0,00	0,00
02 PODER EXECUTIVO	0,00	0,00	0,00	0,00	0,00	0,00	0,00	0,00	0,00	0,00	0,00	0,00
TOTAL (III) = (I + II)	364.225,24	3.555.825,88	3.672.235,84	0,00	247.815,28	4.649.651,24	1.659.267,56	2.882.722,57	2.840.569,81	1.491.806,18	1.976.542,81	2.224.358,09

SERPRO
Assinado digitalmente por:
SONETE DIOGO PEREIRA
CPF:/CNPJ Assinado em:
48564028034 21/01/2020
Sua autenticidade pode ser confirmada no endereço:
<<http://www.serpro.gov.br/assinador-digital>>

SERPRO
Assinado digitalmente por:
MARCITO APARECIDO PINTO
CPF:/CNPJ Assinado em:
32554583234 21/01/2020
Sua autenticidade pode ser confirmada no endereço:
<<http://www.serpro.gov.br/assinador-digital>>

SERPRO
Assinado digitalmente por:
LUIZ FERNANDES RIBAS MOTTA
CPF:/CNPJ Assinado em:
23944595904 21/01/2020
Sua autenticidade pode ser confirmada no endereço:
<<http://www.serpro.gov.br/assinador-digital>>

FONTE: SCPI - Contabilidade [9.25.25.299], Prefeitura Municipal de Ji-Paraná

Portaria Nº 389 de 2018 - Mapeamento Atualizado 09/2019

PREFEITURA MUNICIPAL DE JI-PARANÁ
RELATÓRIO RESUMIDO DA EXECUÇÃO ORÇAMENTÁRIA
DEMONSTRATIVO DAS RECEITAS E DESPESAS COM MANUTENÇÃO E DESENVOLVIMENTO DO ENSINO - MDE - MUNICÍPIOS
ORÇAMENTO FISCAL E DA SEGURIDADE SOCIAL
PERÍODO: Janeiro a Dezembro 2019/BIMESTRE Novembro - Dezembro

Page 1 of 4

RREO – Anexo 8 (LDB, Art. 72)

RS 1

RECEITAS DO ENSINO				
RECEITA RESULTANTE DE IMPOSTOS (caput do art. 212 da Constituição)	PREVISÃO INICIAL	PREVISÃO ATUALIZADA (a)	RECEITAS REALIZADAS	
			JAN A DEZ	(c) = (b/a)x100 (%)
1- RECEITA DE IMPOSTOS	42.031.705,09	46.807.705,09	46.940.736,86	100,28
1.1- Receita Resultante do Imposto sobre a Propriedade Predial e Territorial Urbana – IPTU	6.564.428,55	6.564.428,55	7.042.834,76	107,29
1.1.1- IPTU	4.825.565,98	4.825.565,98	4.335.642,01	89,85
1.1.2- Multas, Juros de Mora, Dívida Ativa e Outros Encargos do IPTU	1.738.862,57	1.738.862,57	2.707.192,75	155,69
1.2- Receita Resultante do Imposto sobre Transmissão Inter Vivos – ITBI	2.853.112,11	2.853.112,11	4.422.062,56	154,99
1.2.1- ITBI	2.817.804,77	2.817.804,77	4.414.591,87	156,67
1.2.2- Multas, Juros de Mora, Dívida Ativa e Outros Encargos do ITBI	35.307,34	35.307,34	7.470,69	21,16
1.3- Receita Resultante do Imposto sobre Serviços de Qualquer Natureza – ISS	23.957.998,76	28.733.998,76	25.897.368,22	90,13
1.3.1- ISS	22.406.554,92	27.182.554,92	24.339.350,88	89,54
1.3.2- Multas, Juros de Mora, Dívida Ativa e Outros Encargos do ISS	1.551.443,84	1.551.443,84	1.558.017,34	100,42
1.4- Receita Resultante do Imposto de Renda Retido na Fonte – IRRF	8.656.165,67	8.656.165,67	9.578.471,32	110,65
2- RECEITA DE TRANSFERÊNCIAS CONSTITUCIONAIS E LEGAIS	102.106.805,16	102.106.805,16	115.224.234,06	112,85
2.1- Cota-Parte FPM	40.059.750,53	40.059.750,53	41.092.874,24	102,58
2.1.1- Parcela referente à CF, art. 159, I, alínea b	36.824.034,71	36.824.034,71	37.816.691,94	102,70
2.1.2- Parcela referente à CF, art. 159, I, alínea d	1.592.588,22	1.592.588,22	1.668.920,56	104,79
2.1.3- Parcela referente à CF, art. 159, I, alínea e	1.643.127,60	1.643.127,60	1.607.261,74	97,82
2.2- Cota-Parte ICMS	46.300.000,00	46.300.000,00	56.752.920,10	122,58
2.3- ICMS-Desoneração – L.C. nº 87/1996	67.503,77	67.503,77	0,00	0,00
2.4- Cota-Parte IPI-Exportação	265.704,89	265.704,89	570.811,38	214,83
2.5- Cota-Parte ITR	950.531,57	950.531,57	1.495.418,47	157,32
2.6- Cota-Parte IPVA	14.463.314,40	14.463.314,40	15.312.209,87	105,87
2.7- Cota-Parte IOF-Ouro	0,00	0,00	0,00	0,00
3- TOTAL DA RECEITA DE IMPOSTOS (1 + 2)	144.138.510,25	148.914.510,25	162.164.970,92	108,90
RECEITAS ADICIONAIS PARA FINANCIAMENTO DO ENSINO				
RECEITA DA APLICAÇÃO FINANCEIRA DE OUTROS RECURSOS DE IMPOSTOS VINCULADOS AO ENSINO	PREVISÃO INICIAL	PREVISÃO ATUALIZADA (a)	RECEITAS REALIZADAS	
			JAN A DEZ	(c) = (b/a)x100 (%)
4- RECEITA DA APLICAÇÃO FINANCEIRA DE OUTROS RECURSOS DE IMPOSTOS VINCULADOS AO ENSINO	0,00	0,00	0,00	0,00
5- RECEITA DE TRANSFERÊNCIAS DO FNDE	1.944.126,24	2.517.319,68	3.377.395,76	134,17
5.1- Transferências do Salário-Educação	869.014,06	1.402.279,50	1.541.022,71	109,89
5.2- Transferências Diretas - PDDE	0,00	0,00	0,00	0,00
5.3- Transferências Diretas - PNAE	875.200,00	915.128,00	915.128,00	100,00
5.4 - Transferências Diretas - PNATE	193.387,78	193.387,78	194.811,47	100,74
5.5- Outras Transferências do FNDE	0,00	0,00	657.171,46	0,00
5.6- Aplicação Financeira dos Recursos do FNDE	6.524,40	6.524,40	69.262,12	1.061,59
6- RECEITA DE TRANSFERÊNCIAS DE CONVÊNIOS	5.242.059,80	6.084.154,00	4.162.392,76	68,41
6.1- Transferências de Convênios	5.230.596,68	6.072.690,88	4.147.878,00	68,30
6.2- Aplicação Financeira dos Recursos de Convênios	11.463,12	11.463,12	14.514,76	126,62
7- RECEITA DE OPERAÇÕES DE CRÉDITO	0,00	0,00	0,00	0,00
8- OUTRAS RECEITAS PARA FINANCIAMENTO DO ENSINO	0,00	0,00	0,00	0,00
9- TOTAL DAS RECEITAS ADICIONAIS PARA FINANCIAMENTO DO ENSINO (4 + 5 + 6 + 7 + 8)	7.186.186,04	8.601.473,68	7.539.788,52	87,66

FUNDEB							
RECEITAS DO FUNDEB	PREVISÃO INICIAL	PREVISÃO ATUALIZADA (a)	RECEITAS REALIZADAS				
			JAN A DEZ (b)	(c) = (b/a)x100 (%)			
10- RECEITAS DESTINADAS AO FUNDEB	19.774.217,73	19.774.217,73	22.389.609,72	113,23			
10.1- Cota-Parte FPM Destinada ao FUNDEB – (20% de 2.1.1)	7.364.806,94	7.364.806,94	7.563.338,20	102,70			
10.2- Cota-Parte ICMS Destinada ao FUNDEB – (20% de 2.2)	9.260.000,00	9.260.000,00	11.350.583,77	122,58			
10.3- ICMS-Desoneração Destinada ao FUNDEB – (20% de 2.3)	13.500,70	13.500,70	0,00	0,00			
10.4- Cota-Parte IPI-Exportação Destinada ao FUNDEB – (20% de 2.4)	53.140,99	53.140,99	114.162,28	214,83			
10.5- Cota-Parte ITR Destinados ao FUNDEB – (20% de 2.5)	190.106,15	190.106,15	299.083,51	157,32			
10.6- Cota-Parte IPVA Destinada ao FUNDEB – (20% de 2.6)	2.892.662,95	2.892.662,95	3.062.441,96	105,87			
11- RECEITAS RECEBIDAS DO FUNDEB	30.324.649,12	36.448.324,12	36.806.946,68	100,98			
11.1- Transferências de Recursos do FUNDEB	30.271.935,78	36.395.610,78	36.739.598,82	100,95			
11.2- Complementação da União ao FUNDEB	0,00	0,00	0,00	0,00			
11.3- Receita de Aplicação Financeira dos Recursos do FUNDEB	52.713,34	52.713,34	67.347,86	127,76			
12- ACRÉSCIMO RESULTANTE DAS TRANSFERÊNCIAS DO FUNDEB	10.497.718,05	16.621.393,05	14.349.989,10	86,33			
DESPESAS DO FUNDEB	DOTAÇÃO INICIAL	DOTAÇÃO ATUALIZADA (d)	DESPESAS EMPENHADAS		DESPESAS LIQUIDADAS		INSCRITAS EM RESTOS A PAGAR NÃO PROCESSADOS (i)
			JAN A DEZ (e)	% (f)=(e/d)x100	JAN A DEZ (g)	% (h)=(g/d)x100	
13- PAGAMENTO DOS PROFISSIONAIS DO MAGISTÉRIO	22.281.595,71	26.712.879,39	26.397.158,19	98,82	26.397.158,19	98,82	0,00
13.1- Com Educação Infantil	4.514.736,00	6.453.500,00	6.184.825,60	95,84	6.184.825,60	95,84	0,00
13.2- Com Ensino Fundamental	17.766.859,71	20.259.379,39	20.212.332,59	99,77	20.212.332,59	99,77	0,00
14- OUTRAS DESPESAS	8.043.053,41	10.342.112,69	10.087.195,62	97,54	10.087.195,62	97,54	0,00
14.1- Com Educação Infantil	1.781.773,36	2.477.917,36	2.431.077,57	98,11	2.431.077,57	98,11	0,00
14.2- Com Ensino Fundamental	6.261.280,05	7.864.195,33	7.656.118,05	97,35	7.656.118,05	97,35	0,00
15- TOTAL DAS DESPESAS DO FUNDEB (13 + 14)	30.324.649,12	37.054.992,08	36.484.353,81	98,46	36.484.353,81	98,46	0,00
DEDUÇÕES PARA FINS DE LIMITE DO FUNDEB							Valor
16- RESTOS A PAGAR INSCRITOS NO EXERCÍCIO SEM DISPONIBILIDADE FINANCEIRA DE RECURSOS DO FUNDEB							0,00
16.1 - FUNDEB 60%							0,00
16.2 - FUNDEB 40%							0,00
17- DESPESAS CUSTEADAS COM O SUPERÁVIT FINANCEIRO, DO EXERCÍCIO ANTERIOR, DO FUNDEB							606.667,96
17.1 - FUNDEB 60%							606.667,96
17.2 - FUNDEB 40%							0,00
18- TOTAL DAS DEDUÇÕES CONSIDERADAS PARA FINS DE LIMITE DO FUNDEB (16 + 17)							606.667,96
INDICADORES DO FUNDEB							Valor
19 - TOTAL DAS DESPESAS DO FUNDEB PARA FINS DE LIMITE (15 - 18)							35.877.685,85
19.1 - Mínimo de 60% do FUNDEB na Remuneração do Magistério (13 - (16.1 + 17.1)) / (11) x 100) %							70,07
19.2 - Máximo de 40% em Despesa com MDE, que não Remuneração do Magistério (14 - (16.2 + 17.2)) / (11) x 100) %							27,41
19.3 - Máximo de 5% não Aplicado no Exercício (100 - (19.1 + 19.2)) %							2,52
CONTROLE DA UTILIZAÇÃO DE RECURSOS NO EXERCÍCIO SUBSEQÜENTE							Valor
20 - RECURSOS RECEBIDOS DO FUNDEB EM 2018 QUE NÃO FORAM UTILIZADOS							606.667,96
21 - DESPESAS CUSTEADAS COM O SALDO DO ITEM 20 ATÉ O 1º TRIMESTRE DE 2019							606.667,96
DESPESAS COM AÇÕES TÍPICAS DE MDE	DOTAÇÃO INICIAL	DOTAÇÃO ATUALIZADA (d)	DESPESAS EMPENHADAS		DESPESAS LIQUIDADAS		INSCRITAS EM RESTOS A PAGAR NÃO PROCESSADOS (i)
			JAN A DEZ (e)	% (f)=(e/d)x100	JAN A DEZ (g)	% (h)=(g/d)x100	
22- EDUCAÇÃO INFANTIL	10.658.774,06	13.574.754,00	12.930.562,95	95,25	11.759.728,02	86,63	1.170.834,93
22.1- Creche	2.239.836,89	2.256.398,71	2.188.657,39	97,00	2.032.784,99	90,09	155.872,40
22.1.1- Despesas Custeadas com Recursos do FUNDEB	981.170,19	1.414.614,19	1.406.051,50	99,39	1.406.051,50	99,39	0,00
22.1.2- Despesas Custeadas com Outros Recursos de Impostos	1.258.666,70	841.784,52	782.605,89	92,97	626.733,49	74,45	155.872,40
22.2- Pré-escola	8.418.937,17	11.318.355,29	10.741.905,56	94,91	9.726.943,03	85,94	1.014.962,53
22.2.1- Despesas Custeadas com Recursos do FUNDEB	5.315.339,17	7.516.803,17	7.209.851,67	95,92	7.209.851,67	95,92	0,00
22.2.2- Despesas Custeadas com Outros Recursos de Impostos	3.103.598,00	3.801.552,12	3.532.053,89	92,91	2.517.091,36	66,21	1.014.962,53
23- ENSINO FUNDAMENTAL	38.088.362,39	45.007.486,49	44.347.735,76	98,53	38.534.724,79	85,62	5.813.010,97
23.1- Despesas Custeadas com Recursos do FUNDEB	24.028.139,76	28.123.574,72	27.868.450,64	99,09	27.868.450,64	99,09	0,00
23.2- Despesas Custeadas com Outros Recursos de Impostos	14.060.222,63	16.883.911,77	16.479.285,12	97,60	10.666.274,15	63,17	5.813.010,97
24- ENSINO MÉDIO	0,00	0,00	0,00	0,00	0,00	0,00	0,00
25- ENSINO SUPERIOR	5.500,00	4.700,00	2.881,04	61,30	2.881,04	61,30	0,00
26- ENSINO PROFISSIONAL NÃO INTEGRADO AO ENSINO REGULAR	0,00	0,00	0,00	0,00	0,00	0,00	0,00
27- OUTRAS	1.442.500,00	1.449.300,00	1.331.818,92	91,89	1.331.818,92	91,89	0,00
28- TOTAL DAS DESPESAS COM AÇÕES TÍPICAS DE MDE (22 + 23 + 24 + 25 + 26 + 27)	50.195.136,45	60.036.240,49	58.612.998,67	97,63	51.629.152,77	86,00	6.983.845,90
DEDUÇÕES CONSIDERADAS PARA FINS DE LIMITE CONSTITUCIONAL							Valor
29- RESULTADO LÍQUIDO DAS TRANSFERÊNCIAS DO FUNDEB = (12)							14.349.989,10
30- DESPESAS CUSTEADAS COM A COMPLEMENTAÇÃO DO FUNDEB NO EXERCÍCIO							0,00
31- DESPESAS CUSTEADAS COM O SUPERÁVIT FINANCEIRO, DO EXERCÍCIO ANTERIOR, DO FUNDEB							0,00
32- DESPESAS CUSTEADAS COM O SUPERÁVIT FINANCEIRO, DO EXERCÍCIO ANTERIOR, DE OUTROS RECURSOS DE IMPOSTOS							0,00
33- RESTOS A PAGAR INSCRITOS NO EXERCÍCIO SEM DISPONIBILIDADE FINANCEIRA DE RECURSOS DE IMPOSTOS VINCULADOS AO ENSINO							0,00
34- CANCELAMENTO, NO EXERCÍCIO, DE RESTOS A PAGAR INSCRITOS COM DISPONIBILIDADE FINANCEIRA DE RECURSOS DE IMPOSTOS VINCULADOS AO ENSINO = (44 j)							34.433,36
35- TOTAL DAS DEDUÇÕES CONSIDERADAS PARA FINS DE LIMITE CONSTITUCIONAL (29 + 30 + 31 + 32 + 33 + 34)							14.384.422,46
36- TOTAL DAS DESPESAS PARA FINS DE LIMITE ((22 + 23) - (35))							42.893.876,25
37- PERCENTUAL DE APLICAÇÃO EM MDE SOBRE A RECEITA LÍQUIDA DE IMPOSTOS ((36) / (3) x 100) % - LIMITE CONSTITUCIONAL 25%							26,45
OUTRAS INFORMAÇÕES PARA CONTROLE							
OUTRAS DESPESAS CUSTEADAS COM RECEITAS ADICIONAIS PARA FINANCIAMENTO DO ENSINO	DOTAÇÃO INICIAL	DOTAÇÃO ATUALIZADA (d)	DESPESAS EMPENHADAS		DESPESAS LIQUIDADAS		INSCRITAS EM RESTOS A PAGAR NÃO PROCESSADOS (i)
			JAN A DEZ (e)	% (f)=(e/d)x100	JAN A DEZ (g)	% (h)=(g/d)x100	
38- DESPESAS CUSTEADAS COM A APLICAÇÃO FINANCEIRA DE OUTROS RECURSOS DE IMPOSTOS VINCULADOS AO ENSINO	0,00	0,00	0,00	0,00	0,00	0,00	0,00
39- DESPESAS CUSTEADAS COM A CONTRIBUIÇÃO SOCIAL DO SALÁRIO-EDUCAÇÃO	873.822,92	1.517.837,85	1.237.243,79	81,51	1.237.243,79	81,51	0,00
40- DESPESAS CUSTEADAS COM OPERAÇÕES DE CRÉDITO	0,00	0,00	0,00	0,00	0,00	0,00	0,00
41- DESPESAS CUSTEADAS COM OUTRAS RECEITAS PARA FINANCIAMENTO DO ENSINO	6.312.563,12	8.062.667,21	6.132.926,47	76,07	6.115.562,10	75,85	17.364,37
42- TOTAL DAS DESPESAS CUSTEADAS COM RECEITAS ADICIONAIS PARA FINANCIAMENTO DO ENSINO (38+ 39 + 40 + 41)	7.186.386,04	9.580.505,06	7.370.170,26	76,93	7.352.805,89	76,75	17.364,37
43- TOTAL GERAL DAS DESPESAS COM EDUCAÇÃO (28 + 42)	57.381.522,49	69.616.745,55	65.983.168,93	94,78	58.981.958,66	84,72	7.001.210,27
RESTOS A PAGAR INSCRITOS COM DISPONIBILIDADE FINANCEIRA DE RECURSOS DE IMPOSTOS VINCULADOS AO ENSINO			SALDO ATÉ O BIMESTRE		CANCELADO EM '2019' (j)		
44- RESTOS A PAGAR DE DESPESAS COM MDE					4.320,18	34.433,36	
44.1 - Executadas com Recursos de Impostos Vinculados ao Ensino					4.320,18	34.433,36	
44.2 - Executadas com Recursos do FUNDEB					0,00	0,00	

CONTROLE DA DISPONIBILIDADE FINANCEIRA	FUNDEB	SALÁRIO EDUCAÇÃO
45- DISPONIBILIDADE FINANCEIRA EM 31 DE DEZEMBRO DE 2018	606.667,96	110.749,49
46- (+) INGRESSO DE RECURSOS ATÉ O BIMESTRE (Orçamentário)	36.739.598,82	1.541.022,71
47- (-) PAGAMENTOS EFETUADOS ATÉ O BIMESTRE	36.484.353,81	1.237.243,79
47.1 (-) Orçamento do Exercício	36.484.353,81	1.237.243,79
47.2 (-) Restos a Pagar	0,00	0,00
48- (+) RECEITA DE APLICAÇÃO FINANCEIRA DOS RECURSOS ATÉ O BIMESTRE	67.347,86	8.406,47
49- (=) DISPONIBILIDADE FINANCEIRA ATÉ O BIMESTRE	929.260,83	422.934,88
50- (+) AJUSTES	0,00	0,00
50.1 (+) Retenções	0,00	0,00
50.2 (-) Valores a recuperar	0,00	0,00
50.3 (+) Outros valores extraorçamentários	0,00	0,00
50.4 (+) Conciliação Bancária	0,00	0,00
51- (=) SALDO FINANCEIRO CONCILIADO	929.260,83	422.934,88

1) Limites mínimos anuais a serem cumpridos no encerramento do exercício.

2) Art. 21, § 2º, Lei 11.494/2007: "Até 5% dos recursos recebidos à conta dos Fundos, inclusive relativos à complementação da União recebidos nos termos do §1º do art. 6º desta Lei, poderão ser utilizados no 1º trimestre do exercício imediatamente subsequente, mediante abertura de crédito adicional."

3) Caput do artigo 212 da CF/1988

4) Os valores referentes à parcela dos Restos a Pagar inscritos sem disponibilidade financeira vinculada à educação deverão ser informados somente no RREO do último bimestre do exercício.

5) Limites mínimos anuais a serem cumpridos no encerramento do exercício, no âmbito de atuação prioritária, conforme LDB, art. 11, V.

6) Nos cinco primeiros bimestres do exercício o acompanhamento poderá ser feito com base na despesa empenhada ou na despesa

7) Essa coluna poderá ser apresentada somente no último bimestre



PREFEITURA MUNICIPAL DE JI-PARANÁ
RELATÓRIO RESUMIDO DA EXECUÇÃO ORÇAMENTÁRIA
DEMONSTRATIVO DAS RECEITAS OP. CRÉDITO E DESPESA DE CAPITAL
ORÇAMENTOS FISCAIS E DA SEGURIDADE SOCIAL

PERÍODO: Janeiro a Dezembro 2019/BIMESTRE Novembro - Dezembro

RREO – ANEXO 9 (LRF, art.53, § 1º, inciso I)

R\$ 1

RECEITAS	PREVISÃO ATUALIZADA (a)	RECEITAS REALIZADAS JAN A DEZ (b)	SALDO NÃO REALIZADO (c) = (a-b)
RECEITAS DE OPERAÇÕES DE CRÉDITO (I)	481.021,46	0,00	481.021,46
DESPESAS	DOTAÇÃO ATUALIZADA (d)	DESPESAS EMPENHADAS JAN A DEZ (e)	SALDO NÃO EXECUTADO (f) = (d-e)
DESPESAS DE CAPITAL	37.800.828,98	22.244.158,86	15.556.670,12
Investimentos	32.977.725,57	17.444.598,64	15.533.126,93
Inversões Financeiras	0,00	0,00	0,00
Amortização da Dívida	4.823.103,41	4.799.560,22	23.543,19
(-) Incentivos Fiscais a Contribuinte	0,00	0,00	0,00
(-) Incentivos Fiscais a Contribuinte por Instituições Financeiras	0,00	0,00	0,00
DESPESA DE CAPITAL LÍQUIDA (II)	37.800.828,98	22.244.158,86	15.556.670,12
RESULTADO PARA APURAÇÃO DA REGRA DE OURO (III) = (II - I)	37.319.807,52 <(d - a)>	22.244.158,86 <(e - b)>	15.075.648,66 <(f - c)>

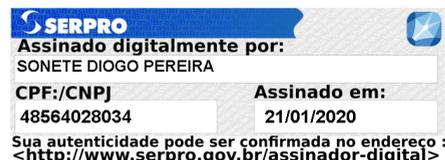
Notas:

1 < Operações de Crédito descritas na CF, art. 167, inciso III>

2 Durante o exercício, somente as despesas liquidadas são consideradas executadas. No encerramento do exercício, as despesas não liquidadas inscritas em restos a pagar não processados são também consideradas executadas. Dessa forma, para maior transparência, as despesas executadas estão segregadas em:

a) Despesas liquidadas, consideradas aquelas em que houve a entrega do material ou serviço, nos termos do art. 63 da Lei 4.320/64;

b) Despesas empenhadas, mas não liquidadas, inscritas em Restos a Pagar não processados, consideradas liquidadas no encerramento do exercício, por força do art.35, inciso II da Lei 4.320/64.





Prefeitura Municipal de Ji-Paraná
RELATÓRIO RESUMIDO DA EXECUÇÃO ORÇAMENTÁRIA
RATIVO DA PROJEÇÃO ATUARIAL DO REGIME PRÓPRIO DE PREVIDÊNCIA DOS SERVIDORES
ORÇAMENTOS FISCAIS E DA SEGURIDADE SOCIAL
PERÍODO: 2018 a 2093

RREO – ANEXO 10 (LRF, art. 53, § 1º, inciso II)

RS 1

PLANO PREVIDENCIÁRIO				
EXERCÍCIO	RECEITA PREVIDENCIÁRIA	DESPESA PREVIDENCIÁRIA	RESULTADO PREVIDENCIÁRIO	SALDO FINANCEIRO DO EXERCÍCIO (d) = ("d" exercício anterior) + (c)
	(a)	(b)	(c) = (a-b)	
2018	27.660.357,17	8.657.633,05	19.002.724,12	161.873.994,25
2019	28.958.095,39	10.683.353,89	18.274.741,50	180.148.735,75
2020	29.687.005,71	10.049.658,45	19.637.347,26	199.786.083,01
2021	30.700.472,95	11.262.181,39	19.438.291,56	219.224.374,57
2022	32.081.081,22	12.477.978,20	19.603.103,02	238.827.477,59
2023	33.029.552,98	13.737.387,39	19.292.165,59	258.119.643,18
2024	34.757.871,44	15.087.198,28	19.670.673,16	277.790.316,34
2025	35.407.501,31	16.411.072,75	18.996.428,56	296.786.744,90
2026	36.378.155,94	17.684.855,13	18.693.300,81	315.480.045,71
2027	37.486.748,63	19.189.383,16	18.297.365,47	333.777.411,18
2028	38.289.109,74	20.903.336,22	17.385.773,52	351.163.184,70
2029	39.131.168,57	22.920.759,07	16.210.409,50	367.373.594,20
2030	39.374.901,54	24.705.966,16	14.668.935,38	382.042.529,58
2031	40.389.761,64	26.212.922,78	14.176.838,86	396.219.368,44
2032	40.988.778,13	27.968.349,70	13.020.428,43	409.239.796,87
2033	41.271.676,95	29.756.027,74	11.515.649,21	420.755.446,08
2034	41.626.410,03	31.592.763,21	10.033.646,82	430.789.092,90
2035	41.901.605,75	33.163.345,91	8.738.259,84	439.527.352,74
2036	41.757.151,92	34.581.890,67	7.175.261,25	446.702.613,99
2037	42.131.796,29	35.826.082,16	6.305.714,13	453.008.328,12
2038	41.995.780,68	36.887.251,77	5.108.528,91	458.116.857,03
2039	41.763.561,97	37.779.701,61	3.983.860,36	462.100.717,39
2040	41.966.267,41	38.804.084,65	3.162.182,76	465.262.900,15
2041	41.527.723,89	39.656.948,50	1.870.775,39	467.133.675,54
2042	41.066.188,82	40.417.014,73	649.174,09	467.782.849,63
2043	40.552.192,46	41.084.128,54	-531.936,08	467.250.913,55
2044	40.016.060,22	41.485.303,62	-1.469.243,40	465.781.670,15
2045	39.580.947,55	41.826.972,54	-2.246.024,99	463.535.645,16
2046	39.229.884,07	42.014.967,42	-2.785.083,35	460.750.561,81
2047	30.511.704,71	42.060.944,60	-11.549.239,89	449.201.321,92
2048	29.462.550,74	41.978.491,26	-12.515.940,52	436.685.381,40
2049	28.515.151,00	41.898.506,11	-13.383.355,11	423.302.026,29
2050	27.296.916,23	41.705.981,62	-14.409.065,39	408.892.960,90
2051	26.101.806,98	41.321.299,28	-15.219.492,30	393.673.468,60
2052	24.867.707,98	40.632.495,96	-15.764.787,98	377.908.680,62
2053	23.735.568,52	39.679.734,66	-15.944.166,14	361.964.514,48
2054	22.718.796,77	38.659.241,55	-15.940.444,78	346.024.069,70
2055	21.645.519,68	37.562.431,81	-15.916.912,13	330.107.157,57
2056	20.554.891,35	36.399.203,06	-15.844.311,71	314.262.845,86
2057	19.518.098,63	35.166.876,53	-15.648.777,90	298.614.067,96
2058	18.514.205,35	33.883.145,36	-15.368.940,01	283.245.127,95
2059	17.533.076,30	32.572.545,50	-15.039.469,20	268.205.658,75
2060	16.573.633,99	31.251.191,78	-14.677.557,79	253.528.100,96
2061	15.637.915,38	29.922.968,87	-14.285.053,49	239.243.047,47
2062	14.727.772,80	28.592.912,11	-13.865.139,31	225.377.908,16
2063	13.845.048,32	27.264.150,98	-13.419.102,66	211.958.805,50
2064	12.991.374,94	25.941.406,28	-12.950.031,34	199.008.774,16
2065	12.167.944,66	24.633.441,44	-12.465.496,78	186.543.277,38
2066	11.375.863,05	23.342.408,70	-11.966.545,65	174.576.731,73
2067	10.616.211,76	22.068.514,06	-11.452.302,30	163.124.429,43
2068	9.889.857,40	20.814.632,74	-10.924.775,34	152.199.654,09
2069	9.197.700,73	19.586.484,05	-10.388.783,32	141.810.870,77
2070	8.540.242,43	18.386.038,56	-9.845.796,13	131.965.074,64
2071	7.917.922,91	17.218.048,05	-9.300.125,14	122.664.949,50
2072	7.330.985,90	16.086.418,37	-8.755.432,47	113.909.517,03
2073	6.779.545,86	14.992.081,91	-8.212.536,05	105.696.980,98
2074	2.263.391,29	13.939.712,91	-11.676.321,62	94.020.659,36
2075	5.782.149,03	12.931.605,76	-7.149.456,73	86.871.202,63
2076	5.334.931,43	11.975.156,12	-6.640.224,69	80.230.977,94

2077	4.920.760,99	11.069.772,39	-6.149.011,40	74.081.966,54
2078	4.538.714,02	10.212.092,59	-5.673.378,57	68.408.587,97
2079	4.187.431,96	9.407.213,25	-5.219.781,29	63.188.806,68
2080	3.865.433,38	8.655.213,84	-4.789.780,46	58.399.026,22
2081	3.571.098,77	7.956.557,70	-4.385.458,93	54.013.567,29
2082	3.302.881,74	7.308.385,30	-4.005.503,56	50.008.063,73
2083	3.059.099,60	6.710.643,35	-3.651.543,75	46.356.519,98
2084	2.838.014,56	6.161.373,25	-3.323.358,69	43.033.161,29
2085	2.637.944,63	5.657.960,42	-3.020.015,79	40.013.145,50
2086	2.457.391,16	5.196.087,72	-2.738.696,56	37.274.448,94
2087	2.294.633,71	4.778.221,83	-2.483.588,12	34.790.860,82
2088	2.148.118,11	4.399.670,41	-2.251.552,30	32.539.308,52
2089	2.016.283,27	4.059.006,24	-2.042.722,97	30.496.585,55
2090	1.897.538,41	3.755.172,44	-1.857.634,03	28.638.951,52
2091	1.790.442,65	3.483.686,92	-1.693.244,27	26.945.707,25
2092	1.693.550,23	3.243.091,40	-1.549.541,17	25.396.166,08

FONTE: SCPI - Contabilidade [9.25.25.299], Prefeitura Municipal de Ji-Paraná

Portaria Nº 389 de 2018 - Mapeamento Atualizado 09/2019

Notas:

1. Projeção atuarial elaborada em 31/12/2019 e oficialmente enviada para o Ministério da Previdência Social - MPS.
2. Este demonstrativo utiliza as seguintes hipóteses:

2018	0,00	0,00	0,00	0,00
2019	0,00	0,00	0,00	0,00
2020	0,00	0,00	0,00	0,00
2021	0,00	0,00	0,00	0,00
2022	0,00	0,00	0,00	0,00
2023	0,00	0,00	0,00	0,00
2024	0,00	0,00	0,00	0,00
2025	0,00	0,00	0,00	0,00
2026	0,00	0,00	0,00	0,00
2027	0,00	0,00	0,00	0,00
2028	0,00	0,00	0,00	0,00
2029	0,00	0,00	0,00	0,00
2030	0,00	0,00	0,00	0,00
2031	0,00	0,00	0,00	0,00
2032	0,00	0,00	0,00	0,00
2033	0,00	0,00	0,00	0,00
2034	0,00	0,00	0,00	0,00
2035	0,00	0,00	0,00	0,00
2036	0,00	0,00	0,00	0,00
2037	0,00	0,00	0,00	0,00
2038	0,00	0,00	0,00	0,00
2039	0,00	0,00	0,00	0,00
2040	0,00	0,00	0,00	0,00
2041	0,00	0,00	0,00	0,00
2042	0,00	0,00	0,00	0,00
2043	0,00	0,00	0,00	0,00
2044	0,00	0,00	0,00	0,00
2045	0,00	0,00	0,00	0,00
2046	0,00	0,00	0,00	0,00
2047	0,00	0,00	0,00	0,00
2048	0,00	0,00	0,00	0,00
2049	0,00	0,00	0,00	0,00
2050	0,00	0,00	0,00	0,00
2051	0,00	0,00	0,00	0,00
2052	0,00	0,00	0,00	0,00
2053	0,00	0,00	0,00	0,00
2054	0,00	0,00	0,00	0,00
2055	0,00	0,00	0,00	0,00
2056	0,00	0,00	0,00	0,00
2057	0,00	0,00	0,00	0,00
2058	0,00	0,00	0,00	0,00
2059	0,00	0,00	0,00	0,00
2060	0,00	0,00	0,00	0,00
2061	0,00	0,00	0,00	0,00
2062	0,00	0,00	0,00	0,00
2063	0,00	0,00	0,00	0,00
2064	0,00	0,00	0,00	0,00
2065	0,00	0,00	0,00	0,00
2066	0,00	0,00	0,00	0,00
2067	0,00	0,00	0,00	0,00
2068	0,00	0,00	0,00	0,00
2069	0,00	0,00	0,00	0,00
2070	0,00	0,00	0,00	0,00
2071	0,00	0,00	0,00	0,00
2072	0,00	0,00	0,00	0,00
2073	0,00	0,00	0,00	0,00
2074	0,00	0,00	0,00	0,00
2075	0,00	0,00	0,00	0,00
2076	0,00	0,00	0,00	0,00

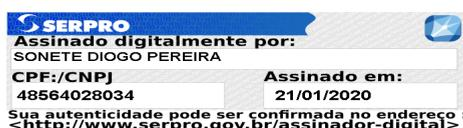
2077	0,00	0,00	0,00	0,00
2078	0,00	0,00	0,00	0,00
2079	0,00	0,00	0,00	0,00
2080	0,00	0,00	0,00	0,00
2081	0,00	0,00	0,00	0,00
2082	0,00	0,00	0,00	0,00
2083	0,00	0,00	0,00	0,00
2084	0,00	0,00	0,00	0,00
2085	0,00	0,00	0,00	0,00
2086	0,00	0,00	0,00	0,00
2087	0,00	0,00	0,00	0,00
2088	0,00	0,00	0,00	0,00
2089	0,00	0,00	0,00	0,00
2090	0,00	0,00	0,00	0,00
2091	0,00	0,00	0,00	0,00
2092	0,00	0,00	0,00	0,00

FONTE: SCPI - Contabilidade [9.25.25.299], Prefeitura Municipal de Ji-Paraná

Portaria N° 389 de 2018 - Mapeamento Atualizado 09/2019

Notas:

1. Projeção atuarial elaborada em 31/12/2019 e oficialmente enviada para o Ministério da Previdência Social - MPS.
2. Este demonstrativo utiliza as seguintes hipóteses:



PREFEITURA MUNICIPAL DE JI-PARANÁ
RELATÓRIO RESUMIDO DA EXECUÇÃO ORÇAMENTÁRIA
DEMONSTRATIVO DA RECEITA DE IMPOSTOS E DAS DESPESAS PRÓPRIAS COM SAÚDE
ORÇAMENTOS FISCAIS E DA SEGURIDADE SOCIAL
PERÍODO: Janeiro a Dezembro 2019/BIMESTRE Novembro - Dezembro

RREO – ANEXO 12 (LC 141/2012, art. 35)

RS 1

RECEITAS PARA APURAÇÃO DA APLICAÇÃO EM SERVIÇOS PÚBLICOS DE SAÚDE	PREVISÃO INICIAL	PREVISÃO ATUALIZADA (a)	RECEITAS REALIZADAS	
			ATÉ BIMESTRE (b)	% (b/a)
RECEITA DE IMPOSTOS LÍQUIDA (I)	42.031.705,09	46.807.705,09	46.940.736,86	100,28
Imposto Predial e Territorial Urbano - IPTU	4.825.565,98	4.825.565,98	4.335.642,01	89,85
Imposto sobre Transmissão de Bens Intervivos - ITBI	2.817.804,77	2.817.804,77	4.414.591,87	156,67
Imposto sobre Serviços de Qualquer Natureza - ISS	22.406.554,92	27.182.554,92	24.339.350,88	89,54
Imposto de Renda Retido na Fonte - IRRF	8.656.165,61	8.656.165,61	9.576.545,33	110,63
Imposto Territorial Rural - ITR	0,00	0,00	0,00	0,00
Multas, Juros de Mora e Outros Encargos dos Impostos	445.677,73	445.677,73	385.995,39	86,61
Dívida Ativa dos Impostos	1.782.733,98	1.782.733,98	2.581.143,67	144,79
Multas, Juros de Mora e Outros Encargos da Dívida Ativa	1.097.202,10	1.097.202,10	1.307.467,71	119,16
RECEITA DE TRANSFERÊNCIAS CONSTITUCIONAIS E LEGAIS (II)	98.871.089,34	98.871.089,34	111.948.051,76	113,23
Cota-Parte FPM	36.824.034,71	36.824.034,71	37.816.691,94	102,70
Cota-Parte ITR	950.531,57	950.531,57	1.495.418,47	157,32
Cota-Parte IPVA	14.463.314,40	14.463.314,40	15.312.209,87	105,87
Cota-Parte ICMS	46.300.000,00	46.300.000,00	56.752.920,10	122,58
Cota-Parte IPI-Exportação	265.704,89	265.704,89	570.811,38	214,83
Compensações Financeiras Provenientes de Impostos e Transferências Constitucionais	67.503,77	67.503,77	0,00	0,00
Desoneração ICMS (LC 87/96)	67.503,77	67.503,77	0,00	0,00
Outras	0,00	0,00	0,00	0,00
TOTAL DAS RECEITAS PARA APURAÇÃO DA APLICAÇÃO EM AÇÕES E SERVIÇOS PÚBLICOS DE SAÚDE (III) = I + II	140.902.794,43	145.678.794,43	158.888.788,62	109,07

RECEITAS ADICIONAIS PARA FINANCIAMENTO DA SAÚDE	PREVISÃO INICIAL	PREVISÃO ATUALIZADA (c)	RECEITAS REALIZADAS	
			ATÉ BIMESTRE (d)	% (d/c) x 100
TRANSFERÊNCIA DE RECURSOS DO SISTEMA ÚNICO DE SAÚDE-SUS	39.930.135,37	42.244.135,37	42.732.076,04	101,16
Provenientes da União	39.522.644,19	41.691.644,19	42.228.050,01	101,29
Provenientes dos Estados	310.481,60	423.481,60	352.706,28	83,29
Provenientes de Outros Municípios	0,00	0,00	0,00	0,00
Outras Receitas do SUS	97.009,58	129.009,58	151.319,75	117,29
TRANSFERÊNCIAS VOLUNTÁRIAS	2.365.946,27	2.365.946,27	1.365.068,62	57,70
RECEITAS DE OPERAÇÕES DE CRÉDITO VINCULADAS À SAÚDE	0,00	0,00	0,00	0,00
OUTRAS RECEITAS PARA FINANCIAMENTO DA SAÚDE	4.532,68	4.532,68	72.686,32	1.603,61
TOTAL RECEITAS ADICIONAIS PARA FINANCIAMENTO DA SAÚDE	42.300.614,32	44.614.614,32	44.169.830,98	99,00

DESPESAS COM SAÚDE (Por Grupo de Natureza da Despesa)	DOTAÇÃO INICIAL	DOTAÇÃO ATUALIZADA (e)	DESPESAS EMPENHADAS		DESPESAS LIQUIDADAS		INSCRITOS EM RESTOS A PAGAR NÃO PROCESSADOS
			ATÉ BIMESTRE (f)	% (f/e) x 100	ATÉ BIMESTRE (g)	% (g/e) x 100	
DESPESAS CORRENTES	67.079.484,64	76.387.620,29	72.555.435,40	94,98	71.984.620,21	94,24	570.815,19
Pessoal e Encargos Sociais	46.445.161,54	49.982.453,93	48.939.853,96	97,91	48.939.853,96	97,91	0,00
Juros e Encargos da Dívida	0,00	0,00	0,00	0,00	0,00	0,00	0,00
Outras Despesas Correntes	20.634.323,10	26.405.166,36	23.615.581,44	89,44	23.044.766,25	87,27	570.815,19
DESPESAS DE CAPITAL	3.795.169,86	6.233.095,18	2.189.079,51	35,12	2.030.272,69	32,57	158.806,82
Investimentos	3.795.169,86	6.233.095,18	2.189.079,51	35,12	2.030.272,69	32,57	158.806,82
Inversões Financeiras	0,00	0,00	0,00	0,00	0,00	0,00	0,00
Amortização da Dívida	0,00	0,00	0,00	0,00	0,00	0,00	0,00
TOTAL DAS DESPESAS COM SAÚDE (IV)	70.874.654,50	82.620.715,47	74.744.514,91	90,47	74.014.892,90	89,58	729.622,01

DESPESAS COM SAÚDE NÃO COMPUTADAS PARA FINS DE APURAÇÃO DO PERCENTUAL MÍNIMO	DOTAÇÃO INICIAL	DOTAÇÃO ATUALIZADA	DESPESAS EMPENHADAS		DESPESAS LIQUIDADAS		INSCRITOS EM RESTOS A PAGAR NÃO PROCESSADOS
			ATÉ BIMESTRE (h)	% (h/IVf) x	ATÉ BIMESTRE (i)	% (i/IVg) x	
DESPESAS COM INATIVOS E PENSIONISTAS	0,00	0,00	0,00	0,00	0,00	0,00	0,00
DESPESA COM ASSISTÊNCIA À SAÚDE QUE NÃO ATENDE AO PRINCÍPIO DE ACESSO UNIVERSAL	0,00	0,00	0,00	0,00	0,00	0,00	0,00
DESPESAS CUSTEADAS COM OUTROS RECURSOS	42.297.081,64	52.391.989,57	44.855.041,16	60,01	44.129.574,32	59,62	725.466,84
Recursos de Transferência do Sistema Único de Saúde - SUS	39.930.135,37	48.733.604,84	43.488.977,43	58,18	42.922.317,41	57,99	566.660,02
Recursos de Operações de Crédito	0,00	0,00	0,00	0,00	0,00	0,00	0,00
Outros Recursos	2.366.946,27	3.658.384,73	1.366.063,73	1,83	1.207.256,91	1,63	158.806,82
OUTRAS AÇÕES E SERVIÇOS NÃO COMPUTADOS	38.000,00	38.000,00	9.496,64	0,01	9.496,64	0,01	0,00
RESTOS A PAGAR NÃO PROCESSADOS INSCRITOS INDEVIDAMENTE NO EXERCÍCIO SEM DISPONIBILIDADE FINANCEIRA	0,00	0,00	0,00	0,00	0,00	0,00	0,00
DESPESAS CUSTEADAS COM DISPONIBILIDADE DE CAIXA VINCULADA AOS RESTOS A PAGAR CANCELADOS	0,00	0,00	0,00	0,00	0,00	0,00	0,00
DESPESAS CUSTEADAS COM RECURSOS VINCULADOS À PARCELA DO PERCENTUAL MÍNIMO QUE NÃO FOI APLICADA EM AÇÕES E SERVIÇOS DE SAÚDE EM EXERCÍCIOS ANTERIORES	0,00	0,00	0,00	0,00	0,00	0,00	0,00
TOTAL DAS DESPESAS COM NÃO COMPUTADAS (V)	42.335.081,64	52.429.989,57	44.864.537,80	60,02	44.139.070,96	59,64	725.466,84
TOTAL DAS DESPESAS COM AÇÕES E SERVIÇOS PÚBLICOS DE SAÚDE (VI) = (IV - V)	28.539.572,86	30.190.725,90	29.879.977,11	39,98	29.875.821,94	40,36	4.155,17

PERCENTUAL DE APLICAÇÃO EM AÇÕES E SERVIÇOS PÚBLICOS DE SAÚDE SOBRE A RECEITA DE IMPOSTOS LÍQUIDA E TRANSFERÊNCIAS CONSTITUCIONAIS E LEGAIS (VII%) = (VI(h) / IIIb x 100)6 - LIMITE CONSTITUCIONAL 18,81

VALOR REFERENTE À DIFERENÇA ENTRE O VALOR EXECUTADO E O LIMITE MÍNIMO CONSTITUCIONAL [VI(h) - (15 x IIIb)/100] 6.046.658,82

EXECUÇÃO DOS RESTOS A PAGAR NÃO PROCESSADOS INSCRITOS COM DISPONIBILIDADE DE CAIXA	INSCRITOS	CANCELADOS/PRESCRITOS	PAGOS	A PAGAR	PARCELA CONSIDERADA NO LIMITE
Inscritos em 2018	5.125,81	2.993,12	2.132,69	0,00	5.125,81
Total	5.125,81	2.993,12	2.132,69	0,00	5.125,81

CONTROLE DOS RESTOS A PAGAR CANCELADOS OU PRESCRITOS PARA FINS DE APLICAÇÃO DA DISPONIBILIDADE DE CAIXA CONFORME ARTIGO 24, § 1º e 2º	DISPONIBILIDADE DE CAIXA VINCULADA AOS RESTOS A PAGAR CANCELADOS OU PRESCRITOS		
	Saldo Inicial	Despesas custeadas no exercício de referência (j)	Saldo Final (Não Aplicado)
Restos a Pagar Cancelados ou Prescritos em..	0,00	0,00	0,00
TOTAL(VIII)	0,00	0,00	0,00

CONTROLE DO VALOR REFERENTE AO PERCENTUAL MÍNIMO NÃO CUMPRIDO EM EXERCÍCIOS ANTERIORES PARA FINS DE APLICAÇÃO DOS RECURSOS VINCULADOS CONFORME ARTIGOS 25 E 26	RECURSOS VINCULADOS À DIFERENÇA DE LIMITE NÃO CUMPRIDO		
	Saldo Inicial	Despesas custeadas no exercício de referência (k)	Saldo Final (Não Aplicado)
Diferença de limite não cumprido em..	0,00	0,00	0,00

RREO – ANEXO 12 (LC 141/2012, art. 35)

R\$ 1

- 1) Essa linha apresentará valor somente no Relatório Resumido da Execução Orçamentária do último bimestre do exercício.
- 2) O valor apresentado na intercessão com a coluna "i" ou com a coluna "h+i" (último bimestre) deverá ser o mesmo apresentado no "total j".
- 3) O valor apresentado na intercessão com a coluna "i" ou com a coluna "h+i" (último bimestre) deverá ser o mesmo apresentado no "total k".
- 4) Limite anual mínimo a ser cumprido no encerramento do exercício. Deverá ser informado o limite estabelecido na Lei Orgânica do Município quando o percentual nela estabelecido for superior ao fixado na LC nº 141/2012
- 5) Durante o exercício esse valor servirá para o monitoramento previsto no art. 23 da LC 141/2012
- 6) No último bimestre, será utilizada a fórmula $[VI(h+i) - (15 \times IIIb)/100]$.
- 7) Essa coluna poderá ser apresentada somente no último bimestre

SERPRO
Assinado digitalmente por:
SONETE DIOGO PEREIRA
CPF:/CNPJ 48564028034 Assinado em: 21/01/2020
Sua autenticidade pode ser confirmada no endereço:
<<http://www.serpro.gov.br/assinador-digital>>

SERPRO
Assinado digitalmente por:
MARCITO APARECIDO PINTO
CPF:/CNPJ 32554583234 Assinado em: 21/01/2020
Sua autenticidade pode ser confirmada no endereço:
<<http://www.serpro.gov.br/assinador-digital>>

SERPRO
Assinado digitalmente por:
LUIZ FERNANDES RIBAS MOTTA
CPF:/CNPJ 23944595904 Assinado em: 21/01/2020
Sua autenticidade pode ser confirmada no endereço:
<<http://www.serpro.gov.br/assinador-digital>>



PREFEITURA MUNICIPAL DE JI-PARANÁ
RELATÓRIO RESUMIDO DA EXECUÇÃO ORÇAMENTÁRIA
DEMONSTRATIVO SIMPLIFICADO DO RELATÓRIO RESUMIDO DA EXECUÇÃO ORÇAMENTÁRIA
ORÇAMENTO FISCAL E DA SEGURIDADE SOCIAL

1 of 2 PERÍODO: Janeiro a Dezembro 2019/BIMESTRE Novembro - Dezembro

LRF, Art. 48 – Anexo 14

R\$ 1

BALANÇO ORÇAMENTÁRIO		Até o Bimestre		
RECEITAS				
Previsão Inicial				263.142.223,51
Previsão Atualizada				278.909.560,87
Receitas Realizadas				290.549.900,84
Déficit Orçamentário				0,00
Saldos de Exercícios Anteriores (Utilizados para Créditos Adicionais)				22.343.616,77
BALANÇO ORÇAMENTÁRIO - DESPESAS		Até o Bimestre		
DESPESAS				
Dotação Inicial				263.142.223,51
Créditos Adicionais				38.184.248,71
Dotação Atualizada				301.326.472,22
Despesas Empenhadas				254.621.012,69
Despesas Liquidadas				243.929.438,40
Despesas Pagas				237.637.636,33
Superávit Orçamentário				46.620.462,44
DESPESAS POR FUNÇÃO / SUBFUNÇÃO		Até o Bimestre		
Despesas Empenhadas				254.621.012,69
Despesas Liquidadas				243.929.438,40
RECEITA CORRENTE LÍQUIDA - RCL		Até o Bimestre		
Receita Corrente Líquida				252.487.329,94
RECEITAS/DESPESAS DOS REGIMES DE PREVIDÊNCIA		Até o Bimestre		
Regime Próprio de Previdência dos Servidores - PLANO PREVIDENCIÁRIO				
Receitas Previdenciárias Realizadas				25.822.191,11
Despesas Previdenciárias Liquidadas				10.227.287,53
Resultado Previdenciário				15.594.903,58
Regime Próprio de Previdência dos Servidores - PLANO FINANCEIRO				
Receitas Previdenciárias Realizadas				0,00
Despesas Previdenciárias Liquidadas				0,00
Resultado Previdenciário				0,00
RESULTADO NOMINAL E PRIMÁRIO		Meta Fixada no Anexo de Metas Fiscais da LDO (a)	Resultado Apurado até o Bimestre (b)	% em Relação à Meta (b/a)
Resultado Nominal		7.545.520,12	51.034.539,96	676,36
Resultado Primário		-3.637.212,50	41.729.851,99	-1.147,30
MOVIMENTAÇÃO DOS RESTOS A PAGAR				
	Inscrição	Cancelamento Até o Bimestre	Pagamento Até o Bimestre	Saldo a Pagar
RESTOS A PAGAR PROCESSADOS				
RESTOS A PAGAR PROCESSADOS	3.920.051,12	0,00	3.672.235,84	247.815,28
Poder Executivo	3.920.051,12	0,00	3.672.235,84	247.815,28
Poder Legislativo	0,00	0,00	0,00	0,00
Poder Judiciário	0,00	0,00	0,00	0,00
Ministério Público	0,00	0,00	0,00	0,00
Defensoria Pública	0,00	0,00	0,00	0,00
RESTOS A PAGAR NÃO-PROCESSADOS				
RESTOS A PAGAR NÃO-PROCESSADOS	6.308.918,80	1.491.806,18	2.840.569,81	1.976.542,81
Poder Executivo	6.308.918,80	1.491.806,18	2.840.569,81	1.976.542,81
Poder Legislativo	0,00	0,00	0,00	0,00
Poder Judiciário	0,00	0,00	0,00	0,00
Ministério Público	0,00	0,00	0,00	0,00
Defensoria Pública	0,00	0,00	0,00	0,00
TOTAL	10.228.969,92	1.491.806,18	6.512.805,65	2.224.358,09

DESPESAS COM MANUTENÇÃO E DESENVOLVIMENTO DO ENSINO - MDE	Valor Apurado até o Bimestre	Limites Constitucionais Anuais	
		% Mínimo a Aplicar no Exercício	% Aplicado até o Bimestre
Mínimo Anual de 25% das Receitas de Impostos na Manutenção e Desenvolvimento do Ensino	42.893.876,25	25,00	26,45
Mínimo Anual de 60% do FUNDEB na Remuneração do Magistério com Ensino Fundamental e Médio	0,00	0,00	0,00
Mínimo Anual de 60% do FUNDEB na Remuneração do Magistério com Educação Infantil e Ensino Fundame	26.397.158,19	60,00	70,07
Complementação da União ao FUNDEB	0,00	0,00	0,00

RECEITAS DE OPERAÇÕES DE CRÉDITO E DESPESAS DE CAPITAL	Valor Apurado até o Bimestre	Saldo Não Realizado
Receita de Operação de Crédito	0,00	481.021,46
Despesa de Capital Líquida	22.244.158,86	15.556.670,12

PROJEÇÃO ATUARIAL DOS REGIMES DE PREVIDÊNCIA	Exercício em Referência	10º Exercício	20º Exercício	35º Exercício
Plano Previdenciário				
Receitas Previdenciárias	27.660.357,17	39.131.168,57	41.763.561,97	22.718.796,77
Despesas Previdenciárias	8.657.633,05	22.920.759,07	37.779.701,61	38.659.241,55
Resultado Previdenciário	19.002.724,12	16.210.409,50	3.983.860,36	-15.940.444,78
Plano Financeiro				
Receitas Previdenciárias	0,00	0,00	0,00	0,00
Despesas Previdenciárias	0,00	0,00	0,00	0,00
Resultado Previdenciário	0,00	0,00	0,00	0,00

RECEITA DA ALIENAÇÃO DE ATIVOS E APLICAÇÃO DOS RECURSOS	Valor apurado até o Bimestre	Saldo a Realizar
Receita de Capital Resultante da Alienação de Ativos	0,00	0,00
Aplicação dos Recursos da Alienação de Ativos	0,00	0,00

DESPESAS COM AÇÕES E SERVIÇOS PÚBLICOS DE SAÚDE	Valor Apurado até o Bimestre	Limites Constitucionais Anuais	
		% Mínimo a Aplicar no Exercício	% Aplicado até o Bimestre
Despesas com Ações e Serviços Públicos de Saúde executadas com recursos de impostos	29.879.977,11	15,00	18,81

DESPESAS DE CARÁTER CONTINUADO DERIVADAS DE PPP	Valor Apurado no Exercício Corrente
Total das Despesas / RCL (%)	0,00



RELATÓRIO DE GESTÃO FISCAL CMJP

CAMARA MUNICIPAL DE JI-PARANA
RELATÓRIO DE GESTÃO FISCAL
DEMONSTRATIVO DA DESPESA COM PESSOAL
ORÇAMENTOS FISCAIS E DA SEGURIDADE SOCIAL
JAN/2019 A DEZ/2019

RGF - ANEXO 1 (LRF, art. 55, inciso I, alínea "a")

DESPESA COM PESSOAL	DESPESAS EXECUTADAS (últimos 12 meses)												TOTAL (últimos 12 meses) (a)	INSCRITAS EM RESTOS A PAGAR NÃO PROCESSADOS (b)
	LIQUIDADAS													
	JAN/2019	FEV/2019	MAR/2019	ABR/2019	MAI/2019	JUN/2019	JUL/2019	AGO/2019	SET/2019	OUT/2019	NOV/2019	DEZ/2019		
DESPESA BRUTA COM PESSOAL(I)	450.048,34	457.254,25	462.410,78	454.102,23	538.573,61	629.147,80	499.527,11	495.882,82	493.872,00	492.982,20	497.573,80	845.461,76	6.316.836,70	0,00
Pessoal Ativo	450.048,34	457.254,25	462.410,78	454.102,23	538.573,61	629.147,80	499.527,11	495.882,82	493.872,00	492.982,20	497.573,80	845.461,76	6.316.836,70	0,00
Vencimentos, Vantagens e Outras Despesas Variáveis	386.821,57	393.872,16	398.380,47	390.574,38	464.712,34	559.362,97	429.726,40	426.709,88	424.617,00	423.868,17	428.064,11	708.430,92	5.435.140,37	0,00
Obrigações Patronais	63.226,77	63.382,09	64.030,31	63.527,85	73.861,27	69.784,83	69.800,71	69.172,94	69.255,00	69.114,03	69.509,69	137.030,84	881.696,33	0,00
Benefícios Previdenciários	0,00	0,00	0,00	0,00	0,00	0,00	0,00	0,00	0,00	0,00	0,00	0,00	0,00	0,00
Pessoal Inativo e Pensionistas	0,00	0,00	0,00	0,00	0,00	0,00	0,00	0,00	0,00	0,00	0,00	0,00	0,00	0,00
Aposentadorias, Reserva e Reformas	0,00	0,00	0,00	0,00	0,00	0,00	0,00	0,00	0,00	0,00	0,00	0,00	0,00	0,00
Pensões	0,00	0,00	0,00	0,00	0,00	0,00	0,00	0,00	0,00	0,00	0,00	0,00	0,00	0,00
Outros Benefícios Previdenciários	0,00	0,00	0,00	0,00	0,00	0,00	0,00	0,00	0,00	0,00	0,00	0,00	0,00	0,00
Outras despesas de pessoal decorrentes de contratos de terceirização (§1º do art.	0,00	0,00	0,00	0,00	0,00	0,00	0,00	0,00	0,00	0,00	0,00	0,00	0,00	0,00
DESPESAS NÃO COMPUTADAS (II) (§1º do art. 19 da LRF)	2.137,35	13.317,71	8.520,45	4.544,30	6.941,67	-0,25	2.099,94	6.067,95	2.368,48	349,79	1.417,57	0,00	47.764,96	0,00
Indenizações por Demissão e Incentivos à Demissão Voluntária	2.137,35	13.317,71	8.520,45	4.544,30	6.941,67	-0,25	2.099,94	6.067,95	2.368,48	349,79	1.417,57	0,00	47.764,96	0,00
Decorrentes de Decisão Judicial de período anterior ao da apuração	0,00	0,00	0,00	0,00	0,00	0,00	0,00	0,00	0,00	0,00	0,00	0,00	0,00	0,00
Despesas de Exercícios Anteriores de período anterior ao da apuração	0,00	0,00	0,00	0,00	0,00	0,00	0,00	0,00	0,00	0,00	0,00	0,00	0,00	0,00
Inativos e Pensionistas com Recursos Vinculados	0,00	0,00	0,00	0,00	0,00	0,00	0,00	0,00	0,00	0,00	0,00	0,00	0,00	0,00
DESPESA LÍQUIDA COM PESSOAL (III) = (I-II)	447.910,99	443.936,54	453.890,33	449.557,93	531.631,94	629.148,05	497.427,17	489.814,87	491.503,52	492.632,41	496.156,23	845.461,76	6.269.071,74	0,00
APURAÇÃO DO CUMPRIMENTO DO LIMITE LEGAL													VALOR	% SOBRE RCL
RECEITA CORRENTE LÍQUIDA - RCL (IV)													252.487.329,94	0,00
(-) Transferências obrigatórias da União relativas às emendas individuais(V) (§13, art. 166 da CF)													0,00	
=RECEITA CORRENTE LÍQUIDA AJUSTADA (VI)													252.487.329,94	
DESPESA TOTAL COM PESSOAL - DTP (VII) = (III a + III b)													6.269.071,74	2,48
LIMITE MÁXIMO (VIII) (incisos I, II e III, art. 20 da LRF)													15.149.239,80	6,00
LIMITE PRUDENCIAL (IX) = (0,95 x VIII) (parágrafo único do art. 22 da LRF)													14.391.777,81	5,70
LIMITE DE ALERTA (X) = (0,90 x VIII) (inciso II do §1º do art. 59 da LRF)													13.634.315,82	5,40

Nota:

1 - Durante o exercício, somente as despesas liquidadas são consideradas executadas. No encerramento do exercício, as despesas não liquidadas inscritas em restos a pagar não-processados são também consideradas executadas. Dessa forma, para maior transparência, as despesas executadas estão segregadas em:

- a) Despesas liquidadas, consideradas aquelas em que houve a entrega do material ou serviço, nos termos do art. 63 da Lei 4.320/64;
b) Despesas empenhadas mas não liquidadas, inscritas em Restos a Pagar não-processados, consideradas liquidadas no encerramento do exercício, por força inciso II do art.35 da Lei 4.320/64

2 - A Câmara Municipal não gastará mais de setenta por cento de sua receita com folha de pagamento, incluído o gasto com o subsídio de seus Vereadores, nos termos do Art. 29-A da Constituição Federal



CÂMARA MUNICIPAL DE JI-PARANÁ
RELATÓRIO DE GESTÃO FISCAL
DEMONSTRATIVO DA DISPONIBILIDADE DE CAIXA E DOS RESTOS A PAGAR
ORÇAMENTOS FISCAIS E DA SEGURIDADE SOCIAL
Referência: JANEIRO A DEZEMBRO /2019

1 of 1

RGF - ANEXO 5 (LRF, art. 55, Inciso III, alínea "a")

RS 1

DESTINAÇÃO DE RECURSOS	DISPONIBILIDADE DE CAIXA BRUTA (a)	OBRIGAÇÕES FINANCEIRAS				INSUFICIÊNCIA FINANCEIRA VERIFICADA NO CONSÓRCIO PÚBLICO (f)	DISPONIBILIDADE DE CAIXA LÍQUIDA (Antes da Inscrição em Restos a Pagar Não Processados) (g)=(a-(b+c+d+e)-f)	RESTOS A PAGAR EMPENHADOS E NÃO LIQUIDADOS DO EXERCÍCIO (h)	EMPENHOS NÃO LIQUIDADOS CANCELADOS (Não Inscritos por Insuficiência Financeira)	DISPONIBILIDADE DE CAIXA LÍQUIDA (Após a Inscrição em Restos a Pagar Não Processados) (i) = (g - h)
		Restos a Pagar Liquidados e Não Pagos		Restos a Pagar Empenhados e Não Liquidados de Exercícios Anteriores (d)	Demais Obrigações Financeiras (e)					
		De Exercícios Anteriores (b)	Do Exercício (c)							
TOTAL DOS RECURSOS NÃO VINCULADOS - Con	225.855,05	0,00	0,00	0,00	0,00	0,00	225.855,05	225.855,05	0,00	0,00
Recursos Ordinários	225.855,05	0,00	0,00	0,00	0,00	0,00	225.855,05	225.855,05	0,00	0,00
Outros Recursos não Vinculados	0,00	0,00	0,00	0,00	0,00	0,00	0,00	0,00	0,00	0,00
TOTAL DOS RECURSOS VINCULADOS (II)	0,00	0,00	0,00	0,00	0,00	0,00	0,00	0,00	0,00	0,00
Receitas de Impostos e de Transferência de Impostos - Transferências do FUNDEB	0,00	0,00	0,00	0,00	0,00	0,00	0,00	0,00	0,00	0,00
Outros Recursos Vinculados à Educação	0,00	0,00	0,00	0,00	0,00	0,00	0,00	0,00	0,00	0,00
Receitas de Impostos e de Transferência de Impostos - Outros Recursos Vinculados à Saúde	0,00	0,00	0,00	0,00	0,00	0,00	0,00	0,00	0,00	0,00
Recursos Vinculados à Assistência Social	0,00	0,00	0,00	0,00	0,00	0,00	0,00	0,00	0,00	0,00
Recursos Vinculados ao RPPS - Plano Previdenciário	0,00	0,00	0,00	0,00	0,00	0,00	0,00	0,00	0,00	0,00
Recursos Vinculados ao RPPS - Plano Financeiro	0,00	0,00	0,00	0,00	0,00	0,00	0,00	0,00	0,00	0,00
Recursos de Operações de Crédito (exceto vinculados)	0,00	0,00	0,00	0,00	0,00	0,00	0,00	0,00	0,00	0,00
Recursos de Alienação de Bens/Ativos	0,00	0,00	0,00	0,00	0,00	0,00	0,00	0,00	0,00	0,00
Outros Recursos Vinculados	0,00	0,00	0,00	0,00	0,00	0,00	0,00	0,00	0,00	0,00
TOTAL (III) = (I + II)	225.855,05	0,00	0,00	0,00	0,00	0,00	225.855,05	225.855,05	0,00	0,00

FONTE: SCPI - Contabilidade [9.25.25.298], CAMARA MUNICIPAL DE JI-PARANA

Portaria Nº 389 de 2018 - Mapeamento Atualizado 09/2019



CÂMARA MUNICIPAL DE JI-PARANÁ
RELATÓRIO DE GESTÃO FISCAL
DEMONSTRATIVO SIMPLIFICADO DO RELATÓRIO DE GESTÃO FISCAL
ORÇAMENTOS FISCAIS E DA SEGURIDADE SOCIAL
JANEIRO/2019 A DEZEMBRO/2019

LRF, art. 48 - Anexo 6

RS 1,00

RECEITA CORRENTE LÍQUIDA	VALOR ATÉ O QUADRIMESTRE	
Receita Corrente líquida		252.487.329,94
DESPESA COM PESSOAL	VALOR	% SOBRE A RCL
Despesa Total com Pessoal - DTP	6.269.071,74	2,48
Limite Máximo (incisos I, II e III, art. 20 da LRF) - <%>	15.149.239,80	6,00
Limite Prudencial (parágrafo único, art. 22 da LRF) - <%>	14.391.777,81	5,70
Limite de Alerta (inciso II do §1º do art. 59 da LRF) - <%>	13.634.315,82	5,40
RESTOS A PAGAR	RESTOS A PAGAR EMPENHADOS E NÃO LIQUIDADOS DO EXERCÍCIO	DISPONIBILIDADE DE CAIXA LÍQUIDA (APÓS A INSCRIÇÃO EM RESTOS A PAGAR NÃO PROCESSADOS DO EXERCÍCIO)
Valor Total	225.855,05	0,00

FONTE: SCPI - Contabilidade [9.25.25.293]. Câmara Municipal de Ji-Paraná. 20/01/2020, 12:08.

CIDADE LIMPA É CIDADE DESENVOLVIDA

Papel

Orgânico

Vidro

Plástico

01

COLABORAR COM O SERVIÇO DE COLETA DE LIXO DOMICILIAR

02

COLOQUE O LIXO DE SUA CASA EM SACOLAS APROPRIADAS

03

DEIXE O LIXO DEVIDAMENTE ACONDICIONADO

04

COLOQUE O LIXO EM LIXEIRAS PRÓPRIAS PARA ESTE FIM